

14th February, 2024

To,

BSE Limited Phiroze Jeejeebhoy Towers, Dalal Street, Fort, Mumbai - 400001 Scrip Code: 532384

Sub.: Newspaper clippings - Financial results (Standalone) for the Third Quarter and Nine Months ended December 31, 2023

Dear Sir/ Madam,

Pursuant to the provisions of Regulation 47 of the SEBI (Listing Obligations and Disclosure Requirements) Regulations, 2015, We enclose herewith copy of advertisements giving information of the financial results as specified in Regulation 33 of Listing Regulations.

The abovementioned advertisement is published in the Financial Express (English Newspaper) & Nava Telangana (Telugu Newspaper) on February 14, 2024.

We request you to take the above on record.

Thanking You,

Yours truly,

For Tyche Industries Limited

PRADOSH

Digitally signed by PRADOSH RANJAN

RANJAN

JENA

JENA

Date: 2024.02.14

JEINA

11:16:09 +05'30'

Pradosh Ranjan Jena

Company Secretary and Compliance Officer

Encl: As above



Regd. Office: H.No. C 21/A, Road No. 9, Film Nagar, Jubilee Hills, Hyderabad - 500 096. Tel: +91-40-2354 1688, Fax: +91-40-2354 0933, E-mail: info@tycheindustries.net

Factory: Door No. 6-223, Sarpavaram, Kakinada, East Godavari Dist.

CIN:L72200TG1998PLC029809

FINANCIAL EXPRESS

GROWING 10.2% YEAR-ON-YEAR

COMPANIES

India's ad revenue expected to cross ₹1.5 trn in 2024

CHRISTINA MONIZ Mumbai, February 13

INDIA'S ADVERTISING REV-

ENUE in 2024 is expected to reach ₹1.55 trillion, recording a 10.2% growth over 2023, according to GroupM India's annual This Year Next Year (TYNY) report.

The key growth driver will once again be digital, which is expected to contribute 57% of the ad revenue for the year.

Digital, in fact, will account for 70% of the incremental ₹14,423 crore this year.

India's growth rate is projected to be almost twice the global ad revenue growth rate of 5.3%. The global ad revenue market is expected to reach \$936 billion this year.

In 2023, India's ad revenue grew by 11.3% to reach ₹1.40 trillion, overtaking the global rate of 5.8%.

India has been ranked eighth globally in terms of ad revenue, but is the fastestgrowing ad market among the top 10 countries that include the United States, China, the UK, Japan and Germany in that order.

grow 13% over 2023 to reach ₹88,502 crore while TV is set to grow by 7% to reach ₹45,226 crore. Outdoor and cinema are

also expected to grow by 12.5% and 15% respectively, though the ad spending is far lower on these. All the non-digital

media combined will grow at 6.8%, making digital the expected star performer this year once again.

Within digital, search will this year will be auto, realty,

a) Revenue from Operation

a) Purchase of Stock-in-trade

c) Employee benefit expense

Total expenses (a+b+c+d+e)

Profit /(Loss) before Tax (1-2)

Tax adjustment for previous year

Profit/(Loss) for the period (3-4)

(i) Items that will not be reclassified

Change in fair value of equity instruments

Re-measurement gains / (losses) on defined

ii) Re-measurement gains / (losses) on defined

Other Comprehensive Income for the period

Total Comprehensive Income/(Loss) for the

Other Comprehensive Income

Tax expenses / (credit)

Total Tax expense/(credit)

subsequently to P/L

employee benefit plans

employee benefit plans

Paid up Equity Share Capital

Earning Per Equity Share

(Face value of INR 10.00 per share)

Particulars

Examination and related IT services

Examination and related IT services

Current tax

Deferred Tax

period (5+6)

(a) Basic (in INR)

(b) Diluted (in INR)

Segment Revenue

Speciality Chemicals

Segment Result

Printing and paper sales

Total Segment Revenue

Printing and paper sales

Speciality Chemicals

Finance Cost

Other Income

Notes:-

Total Segment Result

Profit before Taxation

Other unallowable expenditure

expressed an unmodified report of the above results

b) Change in inventories of Stock-in-trade

e) Depreciation and Amortisation expense

b) Other Income

Expenses

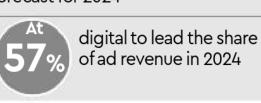
Total Income (a+b)

d) Finance Costs


IN A NUTSHELL India ad revenue in 2023

₹1.40 trn

India ad revenue ₹1.55 trn forecast for 2024



Growth projections for 2024





4.9% to



₹45,226 cr

Digital



Outdoor

12.5% to

Source: GroupMTYNY report, 2024

India's growth rate is projected to be almost twice the global ad revenue growth rate of 5.3%, showed GroupM India's annual This Year **Next Year report**

contribute 22%, retail media Digital is projected to will contribute 18% and the rest 60%.

Retail media is a major growth driver within digital, growing at 41% CAGR from 2019 to 2024. Advertising revenue on

digital extensions of TV is connected TV/addressable TV) will be ₹5,750 crore this year, with 21% of Indian television homes expected to become addressable this year.

The key spending sectors

Statement of Standalone and Consolidated Un-audited Financial Results for the quarter and nine months ended December 31, 202

(Unaudited)

(Unaudited)

140

-23

29

213

-19

1,020

-0.19

Operating segments are defined as components of the Group for which discrete financial information is available that is evaluated regularly by the

hief operating decision maker, in deciding how to allocate resources and assessing performance. The Group's Chief Operating Decision Make

('CODM') is the Chief Executive Officer. The Group has identified business segments as reportable segments. The business segments identified

are Examination and related IT services and Printing and paper sales. CODM does not review assets and liabilities at reportable segments level

Quarter Ended

30 September

(Unaudited)

69

72

188

10

18

29

-54

-20

The above financial results of the company for the quarter and nine month ended December 31, 2023 have been reviewed by the audit

committee and then taken on record by Board of Directors at their meeting held on February 12, 2024. The Statutory Auditors have reviewed

these financials results pursuant to regulations 33 of SEBI (Listing Obligation and Disclosure Requirements.) Regulation, 2015 as amended.

The Statutory auditors have carried out limited review of the financial results of the company for the quarter and nine month ended December 31

2023 under regulation 33 of the SEBI (Listing Obligation and Disclousure Requirements) Regulations, 2015. The Statutory Auditors have

The Financial results of the Company has been prepared in accordance with the Indian Accounting Standards (Ind AS) notified by the Ministry of

Corporate Affairs under the Companies (Indian Accounting Standard) Rule, 2015 as amended from time to time, specified in section 133 of

1,020

31 December

(Unaudited)

86

112

237

28

38

-56

hence segment disclosures relating to total assets and liabilities have not been provided

ACE INTEGRATED SOLUTIONS LIMITED

CIN: L82990DL1997PLC088373

Regd. Office: B-13, DSIDC Complex, Functional Industrial Estate, Industrial Area Patparganj, New Delhi-110092,

Email- md@aceintegrated.com, cs@aceintegrated.com, Phone No. 011-49537949, Website- www.aceintegrated.com

31 December | 30 September | 31 December | 31 December | 31 December

2022

(Unaudited)

126

120

1.020

0.05

2022

(Unaudited)

63

62

125

20

-38

retail and SMEs.

Prasanth Kumar, CEO, GroupM South Asia, says this year will also see an upside from the spending leading to the general elections.

Digital, particularly retail media and digital extensions of TV, are expected to drive the growth.LinearTV needs rapid technology deployment to stay relevant.

Some of the other key evolving trends for 2024 outlined by the GroupM include report digitisation of India's general and modern trade, leading to the rise of omnichannel commerce, and the importance of AI in transforming media, messaging and measurement.

AI and technology are also expected to dominate the content landscape and the creator economy.

(Amount in INR lakhs except per share data

(Unaudited)

14

485

263

456

29

21

1,020

0.21

Nine Months ended

2022

(Unaudited)

302

169

471

127

21

148

-2

14

-132

-29

For ACE INTEGRATED SOLUTIONS LIMITED

Managing Director

DIN: 01089951

Date:12.02.2024

Ended

31 March

2023

(Audited)

20

711

172

-43

93

2

16

644

67

2

20

47

2

-1

48

1,020

0.47

Ended

31 March

2023

(Audited)

203

691

207

31

238

-2

20

67

-188

Nine Months ended

(Unaudited)

364

-47

212

636

-14

2

-30

1,020

31 December 31 December 31 December

2023

(Unaudited)

186

213

183

582

46

114

-168

LTIMindtree grooms 2 execs for CEO job

SAMEER RANJAN BAKSHI Bengaluru, February 13

LTIMINDTREE, THE SIXTH largest Indian IT company, is grooming two internal candidates for the CEO role, even as the company is grappling with top-level changes, according to

Sudhir Chaturvedi, president and executive board member, LTIMindtree, and Nachiket Deshpande, COO, LTIMindtree, are believed to be contenders for the top job.

The term of the current CEO, Debashis Chatterjee, is set to end next year. Mails and text messages to LTIMindtree did

TOP-LEVEL FLUX CONTINUES

■ LTIMindtree has been grappling with top-level flux

new CBOs for as many business units last year

■ It has named three



not elicit any reply till the time new chief business officers of going to print.

The development comes amid the company grappling with top-level flux. Last year, LTIMindtree appointed three

(CBOs) for three of its business units: Aditi Banerjee as CBO – Life Sciences and Healthcare, Samir Gosavi as CBO – Retail & Consumer Goods and Rajesh

LTIMindtree also saw another chief business officer (CBO), Mukund Rao, senior vice president and CBO - banking financial services and insurance, exiting last month.

Sundaram as CBO - Manufac-

turing business unit.

Last month, the firm appointed former senior executive of Amazon Web Services, Shuchi Sarkar, as its chief marketing officer. Sarkar succeeded Paresh Vankar, who resigned in October last year, within 10 months of joining.

According to analysts, flux at top level shows that the company is still struggling with integration-related issues.

Survey flags weaknesses in domestic airlines

FE BUREAU New Delhi, February 13

INDIA'S CIVIL AVIATION regulator, DGCA, as well as domestic airlines, should focus on improving the flier experience, voiced air passengers via a national survey.

According to the national survey carried out by LocalCircles, each one of the domestic airlines has been found to have "severe service weaknesses" that need correction. The survey received 47,000 responses from fliers located in 302 districts in India.

The survey said fliers raised the issue of timeliness with Air India, Vistara, and Spicejet. Besides, most passengers surveyed hinted at problems with IndiGo's staff attitude and their courteousness.

Concerns were also raised about Akasa's customer service. As per the survey, while Air India and Vistara need to do better on timeliness and aircraft maintenance or upkeep, IndiGo needs to put in special efforts to improve staff attitude and

courteousness. "Spicejet, on the other hand, needs to not only work on timeliness but also on information timeliness and transparency, along with baggage handling. Similarly, Akasa, the new entrant, has been rated poorly on customer service, with 75% of the fliers surveyed having an issue," the survey report said.

Eicher Q3 profit up 34% at ₹996 cr

PRESS TRUST OF INDIA New Delhi, February 13

EICHER MOTORS ON Tuesday said its consolidated net profit increased 34% to ₹996 crore for the quarter

Eicher Motors ended December 31, 2023, aided by robust sales across domestic and overseas markets. The company had reported a

same period of last fiscal. The automaker also posted highest-ever revenue from operations at ₹4,179 crore, up 12% as compared with ₹3,721

crore in the corresponding quar-

ter of FY 2022-23, Eicher said.

net profit of

₹741 crore in the

Royal Enfield, a part of Eicher Motors, sold 229,214 motorcycles in the third quarter, an increase of 4% as compared to 219,898 units in the same period in FY23, it said. "We believe the

Himalayan on the

new Sherpa 450

platform has the

change adventure

touring around the

world, and signifi-

cantly grow the

middleweight

potential

reported its highest-ever revenue from operations at ₹4,179 cr in Q3 of FY24, up 12% y-o-y

> motorcycling segment," Eicher Motors MD Siddhartha Lal said. At VE commercials vehicles,

the company recorded its best third quarter ever, with strong sales and improved market share, he added.

Arvind Fashions Q3 profit rises sixfold **VIVEAT SUSAN PINTO** its beauty business (includ-

Mumbai, February 13

ARVIND FASHIONS, WHICH retails apparel brands like Arrow, Calvin Klein and Tommy Hilfiger, reported an over six-fold growth in third-quarter net profit on Tuesday, even as revenue growth for the period was muted on slowdown concerns. Net profit, which

₹35 crore due to the sale of of ₹1,153 crore.

ing Sephora) to Reliance Retail in November, came in at ₹51 crore, up from ₹8 crore reported last year. Excluding the excep-

tional gain, net profit for the quarter stood at ₹16 crore, which is below the Bloomberg consensus estimate of ₹23 core. Revenue from opera-

tions grew 5% y-o-y to ₹1,125 crore in Q3, marginincludes a one-time gain of ally below Street estimates

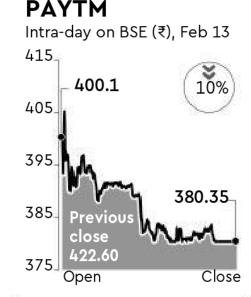
Paytm hits lifetime low after rating downgrade

FE BUREAU MUMBAI, FEBRUARY 13

SHARES OF PAYTM parent One97 Communications on Tuesday fell 10% to a lifetime low of ₹380.15 on the National Stock Exchange after brokerage firm Macquarie Capital Securities downgraded its rating on the stock to 'Underperform' from'Neutral'. The brokerage has also

slashed its price target on the stock to ₹275 from ₹650 because of the sharp reduction in revenue across segments. Macquarie Capital contends that after the recent Reserve Bank of India diktat, Paytm faces a serious risk of customer exodus, which significantly jeopardises its monetisation and business model.

Currently, the company has 330 million customers and 110 million monthly transacting users. It has a merchant subscription network of 10.6 million. On January 31, the RBI imposed fresh curbs on the company's payments bank unit, asking it to halt many of its key operations after February 29. Paytm is in talks with at least three banks which can take the



payments and settlement load from its payments bank. Since February 1, the stock

has fallen 50%. The market capitalisation declined to ₹24,145 crore as on February 13, from ₹41,016 crore as on January 1. On Monday, RBI governor Shaktikanta Das ruled out any review of the central bank's action against the payments bank. These comments have dashed the investor sentiment further.

"Our channel checks with some lending partners reveal that they are re-looking at their relationship with Paytm, which eventually could lead to

a decline in lending business revenues in case partners scale down or terminate their relationship with Paytm," the report said. The firm's marquee lending partner, Aditya Birla Capital, has pared its exposure to Paytm's buy-now pay-later loans to ₹600 crore from ₹2,000 crore. The brokerage expects Aditya Birla Capital to further reduce its exposure to BNPL. Reuters on Tuesday reported

that many of the company's NBFC partners are looking for options other than Paytm for disbursal of loans. Loan distribution fees contributed to a fifth of the company's revenue for the December quarter, according to analysts.

"We factor a 60-65% decline in distribution revenues, leading to 170%/40% increase in loss estimates over FY25E/26E," the brokerage said.

Further, moving payment bank customers to another bank accounts or moving related merchant accounts to other accounts will require KYC to be done again, which indicates that the migration within the RBI's February 29 deadline will be an arduous task.

Buying in banking, IT counters lifts indices THE SENSEX SPURTED bankex and financial

by 482 points while the Nifty closed above the 21,700 level on buying in banking, financial services and IT sector stocks. Among Sensex stocks, ICICI Bank was the lead gainer, rising by 2.46%. Among sectoral indices,

indices rose 0.17% and 0.34%, respectively, underperforming the blue-chips for the third trading session in

services gained 1.44%

small-cap and mid-cap

and 1.23%,

respectively. The

a row.



Close Intra-day, Feb 13 37,500 Open Close 7.09 Open

Tyche Industries Limited CIN:L72200TG1998PLC029809 C 21/A Road No 9 Film Nagar Jubiles Hills Hyderabad 500006 C-21/A, Road No 9, Film Nagar, Jubilee Hills, Hyderabad-500096

EXTRACT OF STATEMENT OF UN-AUDITED FINANCIAL RESULTS FOR THE QUARTER AND NINE MONTHS ENDED 31ST DECEMBER, 2023

STAND ALONE Quarter Ended Nine Months Ended Year Ended Particulars | 31.12.2023 30.09.2023 31.12.2022 31.12.2023 31.12.2022 31.03.2023 (Unaudited)(Un Audited) (Unaudited)(Un Audited)(Un Audited) (Audited) Total income from Operations (net) 2125.36 5964.23 5398.55 8021.32 Net Profit /(Loss)for the period(before Tax, 1920.38 1369.16 1358.06 exceptional items and/or Extraordinary items 586.5 419.49 622.06 Net Profit /(Loss)for the period before Tax (after exceptional items and/or 586.50 419.49 1369.16 1,346.11 1908.43 Extraordinary items 610.11 Net Profit /(Loss)for the period after Tax (after exceptional items and/or 1417.16 428.7 313.92 456.78 1014.1 1006.76 Extraordinary items Total Comprehensive Income for the period (comprising Profit/(Loss) for the period(after tax) and other comprahensive income (after tax) 428.7 313.92 456.78 1014.1 1006.76 1407.31 Equity share capital (Paid up value Rs. 10/-1,024.53 1,024.53 1,024.53 1,024.53 1,024.53 1,024.53 Earning Per Share(Face Value Rs.10/- per each) for continued and discontinued Operations 9.90 9.83 13.74 (a) Basic 4.18 3.06 4.46 9.83 4.18 3.06 4.46 9.90 13.74 (b) Diluted

1) The above is an extract of the detailed format of Quarterly Financial Results filed with the Stock Exchange under Regulation 33 of the SEBI (Listing Obligation and Disclosure Requirements) Regulation 2015. The full format of the Quarterly Financial Results are available on the Stock Exchange Website-www.bseindia.com and Company Website-www.tycheindustries.net.

2) The above results have been reviewed by the Audit Committee and approved by Board of Directors at their

Managing Director

- meeting held on 12th February, 2024 The financial results for the quarter and nine months ended 31st December, 2023 were subjected to a limited review by the statutory auditors of the Company.
- 4) The Company does not have any discontinued operations and the profit for the period represents the profits from continuing operations only.
- The Company operates exclusively in one reportable business segment i.e, "Pharmaceuticals' Figures of previous period have been re-arranged/regrouped wherever necessary.
- For and on behalf of Board of Directors of Tyche Industries Lmited Place:Hyderabad G.Ganesh Kumar

Deposit growth likely to improve

FE BUREAU Mumbai, February 13

THE DEPOSIT GROWTH is likely to improve as banks look to shore up their liability franchise and meet the demand for credit, CareEdge Ratings said in a report.

Deposits grew 13.2% yearon-year (y-o-y) to nearly ₹201 trillion for the fortnight ended January 26 including the impact of the merger of Housing Development Finance Corporation with HDFC Bank, the latest data from the Reserve Bank of India (RBI) showed.

Excluding the impact of the merger, deposits rose 12.6% YoY. The short-term weighted average call rate rose to 6.72% as of February 2, compared with 6.28% on February 3, 2023, due to liquidity and pressure on short-term rates. Credit offtake rose 20.3%

y-o-y to ₹160.4 trillion for the fortnight ended January 26, aided by economic expansion and a push for retail credit. Excluding the impact of the merger, the growth stood

rate of 16.3%. The credit-to-deposit (CD) ratio remained at a three-year

EDGING UP

■ Banks are looking to shore up their liability franchise and meet the demand for credit

Deposits grew 13.2% y-o-y to nearly ₹201 trillion for the fortnight ended January 26

■ This included the impact of the merger of HDFC Bank with Housing Development

■ Excluding the impact, deposits rose 12.6% year-on-year

high of 80% for the fortnight

ended January 26, largely

Finance Corporation

driven by the impact of the merger. Excluding the impact of the merger, the CD ratio stood at 77.7% as on January 26. "While deposits have at 16.1% y-o-y for the fortseen relatively steady perfornight, below last year's growth mance since Covid, the credit growth has significantly out-

performed in recent years," CareEdge said. HYDERABAD

(Chandra Shekhar Verma)

Place : Delhi financialexp.epapr.in

Date: 12.02.2024

Tax expenses include current tax, deferred tax and adjustment of taxes for previous years. 5 The above financial results are available on the Companies Website www.aceintegrated.com 6 The figures of the previous periods have been regrouped / rearranged / and / or recast wherever found necessary to make them comparable.

ලිණිවඩූ හෘඩු කරෝාඩු <u>(ඩ්</u>ට්නිර්ර ධා<u>ල</u>්රීල

• ఏఐఎడబ్ల్యూయూ ప్రధాన కార్యదర్శి బి.వెంకట్

అని ఏఐఎడబ్బ్రూయూ (పధాన కౌర్యదర్శి బీ.వెంకట్

నవతెలంగాణ-న్యూఢిల్లీ బ్యూరో న్యాయమైన రైతాంగ హక్కుల కోసం పోరాడుతున్న రైతులపై మిలటరీ, బాష్ప వాయువులను ఉపయోగించడం దుర్మార్గపు చర్య

అన్నారు. మంగళవారం నాడిక్కడ ఆయన మీడియాతో మాట్లాడారు. ఢిల్లీ శంబూ సరిహద్దులో రైతులు న్యాయపరమైన డిమాండ్ కోసం పోరాడుతున్నారన్నారు. వారిపై మీలటరీని పెట్టి టియర్ గ్యాస్ ప్రయోగించడాన్ని యావత్తు దేశం ఖండించాలని, ఈ దుర్మార్గపు చర్యలు వీడి మోడీ ప్రభుత్వం తక్షణమే రైతులతో చర్చలు జరపాలని డిమాండ్ చేశారు. రైతులకు బీజేపీ ఇచ్చిన హామీలను తక్షణమే అమలు జరపాలని డిమాండ్ చేశారు. 'ఢిల్లీ చలో'

కౌర్యక్రమానికి 15 రోజుల ముందే నైతులు మోడీకి లేఖ రాశారని ఇప్పటి వరకు ప్రభుత్వం నుండి వారికి ఎలాంటి భరోసా రాలేదని అన్నారు. దేశం కోసం కష్టనష్టాలను భరించి పంటలు పండించిన రైతులను దేశ్వదోహులుగా చిత్రీకరిస్తున్నారని విమర్శించారు. రాజకీయాల కోసం భారత రత్నాలు ప్రకటిస్తున్న మోడీ హరిత విష్ణవ

సృష్టికర్త ఎంఎస్ స్వామినాథన్ కు భారతరత్న [పకటించారు. కానీ వ్యవసాయంలో ఆయన చేసిన [పతిపాదనలు మాత్రం [ప్రభుత్వం తీసుకోదా? అని విమర్శించారు. రాజ్యాంగం కల్పించిన హక్కును హరిస్తున్న మోడీకి 16న జరిగే బంద్ తో (గ్రామీణ పేదలు, రైతులు, ఉపాధి హామీ కౌర్మికుల, పేదలు, కూలీలు పెద్ద సంఖ్యంలో పాల్గొని జయ(ప్రదం చేసి గుణపాఠం చెప్పాలని

Tyche Industries Limited (**) CIN:L72200TG1998PLC029809 C-21/A,Road No 9,Film Nagar,Jubilee Hills,Hyderabad-500096

31 డిసెంబర్, 2023తో ముగిసిన త్రెమాసికం మరియు తొమ్మిది నెలలకు ఆడిట్చేయని ఆర్థిక ఫలితాల నివేదిక యొక్క సారాంశం

				(రూ.లక్షల్లో ఇ	ఇపిఎస్ మినహా)				
	స్వాంచ్అలోన్								
వివరాలు	వ	బగిసిన త్రెమాసిక	śo	ముగిసిన	ముగిసిన సంగినికి				
225-ex		30.09.2023 (Un Audited)			31.12.2022 (Un Audited)	31.03.2023 (Audited)			
ఆపరేషన్ల నుండి పూర్తి ఆదాయం (నికర)	2373.77	1756.24	2125.36	5964.23	5398.55	8021.32			
కాలవ్యవధి కొరకు నికర లాభం/(నష్టం) (వన్ను,									
మినహాయింపుగల మరియు/లేదా అసాధారణ ఐటంలకు ముందు)	586.5	419.49	622.06	1369.16	1358.06	1920.38			
పన్నుకు ముందు కాలవ్యవధి కొరకు నికర లాభం/(నష్టం)									
(మినహాయింపుగల మరియు/లేదా అసాధారణ ఐటంల									
తరువాత)	586.50	419.49	610.11	1369.16	1,346.11	1908.43			
పన్ను తరువాత కాలవ్యవధి కొరకు నికర లాభం/(నష్టం)					•				
(మినహాయింపుగల మరియు/లేదా అసాధారణ ఐటంల									
తరువాత)	428.7	313.92	456.78	1014.1	1006.76	1417.16			
కాలవృవధి కొరకు పూర్తి సమగ్ర అదాయం (కాలవృవధి కొరకు									
కం[పైసింగ్ లాభం/(నష్టం) (పన్ను తరువాత) మరియు									
ఇతర సమ్మగ ఆదాయం (పన్ను తరువాత)									
	428.7	313.92	456.78	1014.1	1006.76	1407.31			
ఈక్విటీ వాటా మూలధనం (వాటా ఒక్కింటికి చెల్లించిన									
విలువ రూ. 10/–)	1,024.53	1,024.53	1,024.53	1,024.53	1,024.53	1,024.53			
వాటా ఒక్కింటికి రాబడి (ముఖ విలువ వాటాకు రూ. 10/–									
చొప్పున)									
కొనసాగుతున్న మరియు నిలిచిపోయిన ఆపరేషన్ల కొరకు									
(ఎ) బేసిక్:	4.18	3.06	4.46	9.90	9.83	13.74			
(బి) డైల్యూటెడ్:	4.18	3.06	4.46	9.90	9.83	13.74			

- 1) సెబీ (වస్టింగ్ ఆబ్లిగేషన్స్ & డిసెక్టోజర్ రిక్రైర్మెంట్స్) రెగ్యులేషన్స్, 2015 యొక్క రెగ్యులేషన్ 33 డ్రింద స్టాక్ ఎక్సేంజీలతో దాఖలు చేయబడిన (తైమాసిక ఆర్థిక ఫలితాల వివరణ్మాతక ఫార్మాట్కు పై పేర్కొన్నవి సారాంశం. (తైమాసిక ఆర్థిక ఫలితాల పూర్తి ఫార్మాట్ స్టాక్ ఎక్సేంజీల వెబ్సైట్: www. bseindia.com మరియు కంపెనీ వెబ్సైట్: www.tycheindustries.net పై లభించును
- 2) పై అర్జిక ఫలితాలు ఆడిట్ కమిటీచే సమీక్షించబడినవి మరియు 12 ఫిబ్రవరి,2024న నిర్వహించిన వారి సమావేశంలో బోర్డు ఆఫ్ డైరెక్టర్లు ఆమోదించారు. 3) 31 డీసెంఐర్, 2023కో ముగిసిన త్రెమాసికం మరియు కొమ్మిది నెలలకు అర్ధిక ఫలితాలను కంపెనీ యొక్క చట్టబర్లమైన ఆడిటర్లచే పరిమిత సమీక్షకు
- 4) కంపెనీ ఏదేని నిలిచిపోయిన ఆపరేషన్లను కలిగిలేదు మరియు కాలవృవధి కొరకు లాభం సూచిస్తున్నది కొనసాగుతున్న ఆపరేషన్ల నుండి లాభం మాత్రమే. 5) కంపెనీ డ్రుత్యేకంగా ఒక రిపోర్టబుల్ బిజినెస్ సెగెల్మట్ అనగా "ఫార్మాస్యూబికల్స్"ను నిర్వహిస్తున్నది.

ATHENA GLOBAL TECHNOLOGIES LIMITED

3rd Floor, Western Wing, NCC House, Survey No. 64, Madhapur, Hyderabad - 500 082.

ముగిసిన

సంవత్సరం 31.03,202

1,154.66

(956.25)

(956.25)

(890.15)

(839.90)

1,338.00

(517.85)

1. పె పలితాలు ఆడిట్ కమిటీచే సమీకించబడినవి మరియు సిపారసు చేయబడినవి మరియు 12 పిబవరి, 2024న నిరాహించినవ వారి సమావేశంలో కంపెనీ యొకు బోరు

ఆఫ్ దైరక్షర్లు అమారంలబంటుం. 2. సెబీ (బిస్టర్గ్ అండ్ అదర్ డిస్కోజర్ రిక్షైర్మెంట్స్) రెగ్యులేషన్స్, 2015 యొక్కరెగ్యులేషన్ 33 (క్రింద స్టాక్ ఎక్చేంజిలకో దాఖలుచేసిన త్రమాసిక/వార్షిక ఆర్థిక ఫలికాల వివరణాత్మక ఫార్మాట్ యొక్క సారాంశం పై విధంగా ఉన్నవి. (త్రేమాసిక/ వార్షిక ఆర్థిక ఫలికాల హర్షి వివరాలు స్టాక్ ఎక్చేంజి వెబ్సేట్లు అనగా బీఎస్ఇ లిమిటెడ్: www.bseindia.com పై అందుబాటులో ఉంటాయి.

ముగిసిన

త్రెమాసికం 31.12.2022

296.97

(187.53)

(187.53)

(199.56)

(126.96)

1,275.00

(1.57)

ముగిసిన

త్రెమాసికం 31.12.2023

394.41

(572.97)

(572.97

(420.98)

(374.76)

1,405.00

(2.67)

సంవత్సరం 31.03.2023

1,259.79

(2,265.11)

(2,265.11)

(2,202.52)

(2,155.38) 1,338.00

(2,693.67)

(16.46)

For Athena Global Technologies Limited

ఎం. సత్యేంద్ర మేనేజింగ్ డైరెక్టర్

6) అసవరమైనచోట గత కాలవ్యవధుల కొరకు అంకెలు రీగ్రూప్ చేయబడినవి/ రీ-అరెంజ్ చేయబడినవి.

టైచీ ఇందట్టీస్ లిమిటెడ్ యొక్క బోర్డు ఆఫ్ డైరెక్టర్ల తరపున &కొరకు

వివరాలు

కాలవ్యవధి కౌరకు నికర లాభం/(నష్టం) (పన్ను, మినహాయింపు గ

(మినహాయింపుగల మరియు/లేదా అసాధారణ ఐటంల తరువాత)

(మినహాయింపుగల మరియు/లేదా అసాదారణ ఐటంల తరునాత)

(కాలవ్యవధి కొరకు కం(పైసింగ్ లాభం/(నష్టం) (పన్ను తరువాత)

రిజర్వులు (గత సంవత్సరపు బ్యాలెన్స్ షీట్స్లో చూపినట్లుగా

ఆపరేషన్ల నుండి పూర్తి ఆదాయం (నికర)

మరియు/లేదా అసాధారణ ఐటంలకు ముందు)

కాలవువది కొరకు హారి సముగ ఆదాయం

రివ్యాల్యూవేషన్ రిజర్వు మినహాయించి

ఆఫ్ డైరెక్టర్లచే ఆమోదించబడినని

ම්ධ: 12-02-2024 (పదేశం: హైదరాబాద్

ಗಮನಿಕ:

ప్రదేశం: హైదరాబాద్

ම්ධ: 12-02-2024

+ • • • • • • • •

ఈక్విటి వాటా మూలధనం

(రూ. 10/– చొప్పున) (ఎ) బేసిక్

(ඩ්) දූපනුවේ

(ఎ) బేసిక్

(ಬಿ) డైಲ್ಯಾಪಿಡಿ

పన్నుకు ముందు కాలవ్యవధి కౌరకు నికర లాభం/(నష్టం

పన్ను తరువాత కాలవ్యవధి కొరకు నికర లాభం/(నష్టం

పరియు ఇతర సమ్మగ ఆదాయం (పన్ను తరువాత)

వాటా ఒక్కింటికి రాబది (అసాధారణ ఐటంలకు ముందు)

వాటా ఒక్కింటికి రాబడి (అసాధారణ ఐటంల తరువాత)

(పదేశం: హైదరాబాద్ జి.గణేష్ కుమార్ ම්ඨ: **12-**02**-**2024 మేనేజింగ్ డెరెకర్

293.05

(345.65)

(345.65)

(181.66)

(135.46) 1,405.00

බබ්න් ක්වේ^ම శామీర్పేట తహసీల్డార్



🔸 రైతు నుంచి రూ.10లక్షలు లంచం తీసుకుంటూ..

నవతెలంగాణ -శామీర్స్టేట

భూమిని ధరణిలో ఎక్కించేం దుకు రైతు నుంచి రూ 10 లక్షలు లంచం తీసుకుంటూ శామీర్పేట తహసీల్దర్ ఎసీబీకి చిక్కాడు. ఎసీబీ డీఎస్పీ మజీద్ ఆలీఖాన్, బాధితుడు తెలిపిన వివరాల (పకా రం.. మేడ్చల్ మల్కాజిగిరి జిల్లా శామీర్పేట మండలంలోని ఎమ్మా ర్వో కార్యాలయం తహసీల్దర్ సత్యనారాయణ. లల్గాడి మలకోపేట గ్రామ రెవెన్యూ పరిధిలో 29 ఎకరాల భూమీని 2006లో మువ్వ రామశేషగిరిరావు అనే రైతు కొనుగోలు చేశాడు. 2013లో పట్నాదారు పాసుబుక్కులు కూడా వచ్చాయి. కౌగా ధరణిలో తన భూమి నమోదు కోసం రెండేండ్ల కిందట శామీర్పేట తహసీల్గార్ను సంప్రదించాడు. అందుకు తహసీల్దర్ రూ.30 లక్షలు డిమాండ్ చేశాడు. ఏడాది కిందట రూ. 10 లక్షలు ఇచ్చాడు. అలాగే, 2023 డిసెంబర్ 28న తహసీల్దార్కు రూ.20 లక్షల చెక్కును బాధితుడు రాసి ఇచ్చాడు. అయినా మరో రూ.10 లక్షలు తన డ్రైవర్ బద్రికి ఇవ్వాలని తహసీల్గార్ డిమాండ్ చేశాడు. దాంతో విసిగిపోయిన బాధితుడు ఏసీబీని ఆశ్రయించాడు. ఈ క్రమంలో బాధితుడు మంగళవారం రూ.10 లక్షలను తహసీల్గార్ డ్రైవర్కు ఇస్మండగా ఏసీబీ అధికారులు పట్టుకున్నారు. తహసీల్దార్ను, డ్రైవర్ను అదుపులోకి తీసుకున్ విచారణ చేపట్టారు.

అనంతరం శామీర్పేట మండల రెవెన్యూ కార్యాలయంలో ఏసీబీ అధికారులు సోదాలు నిర్వహించారు. అదేవిధంగా తహసీల్దార్ స్వస్థలం పెద్దపల్లి జిల్లాలోని అతని నివాసంలో, ప్రస్తుతం ఉంటున్న శామీర్పేట మండలంలోని తుంకుంటలోని ఓ అపార్ట్ మెంట్లో దాడులు నిర్వహించినట్లు డీఎస్బీ వివరించారు. ఈ దాడుల్లో ఏసీబీ ఇన్ స్పెక్టర్లు మల్లికార్జున్, పురేందర్ బట్లు, సిబ్బంది పాల్గొన్నారు. ఏసీబీ అధికారులు ఇదివరకే నాలుగుసార్లు రెక్కీ నిర్వహించగా మూడుసార్లు తప్పించుకున్న తహసీల్దార్ నెలుగోసారి రూ.10 లక్షలు లంచం తీసుకుంటూ చిక్కౌడు.

రోడ్డు ప్రమాదంలో హోంగార్శ మృతి

• కేసీఆర్ సభానంతరం ట్రాఫిక్

క్లియర్ చేస్తుండగా (ప్రమాదం

నవతెలంగాణ - నలొండ టౌన్

నల్లగొండ పట్టణంలో మాజీ సీఎం కేసీఆర్ సభ నేపథ్యంలో ట్రాఫిక్ను క్లియర్ చేస్తుండగా రోడ్డు ప్రమాదంలో హోంగార్డు ప్రాణం కోల్పోయారు. ఈ ఘటన నల్లగొండ మంగళవారం జరిగింది. నల్లగొండ రూరల్ ఎస్ఐ శివ తెలిపిన వివరాల ప్రకారం. చర్లపల్లి బైపాస్ వద్ద బీఆర్ఎస్ అధినేత కేసీఆర్ సభ నిర్వహించారు. సభ అనంతరం ట్రాఫిక్ క్లియర్ చేస్తున్న సమయంలో హైదరాబాద్ నుంచి ఆంద్రప్రదేశ్కు వెళ్ళన్న నెంబర్లేని కారు హోంగార్డు కిషోర్ను ఢీకొట్టి పల్టీ కొట్టింది. అదే సమయంలో బహిరంగ సభ ముగించుకొని హైదరాబాద్కు వెళ్తున్న ఎమ్మెల్యే కౌరు కింద కిషోర్ పడ్చాడు. దీంతో కిషోర్ అక్కడికక్కడే మృతిచెందాడు. మరో హోంగార్లు కు తీడ్ర గాయాలయ్యాయి. కుటుంబ సభ్యుల ఫిర్యాదు మేరకు కేసు దర్యాప్తులో ఉంది.

VAMSHI RUBBER LIMITED ISO 9001:2018 COMPANY CIN: L25100TG1993PLC016634 Regd. Office: 'VAMSHI HOUSE', Plot No. 41

	E-Mail: info@vamshirubber.org, Website: www.vamshirubber.org										
	31 డిసెంబర్, 2023తో ముగిపిన (ఆడిటిచేయని ఆర్థిక ఫలితాల ను		ာ်								
త. సం	వివరాలు	ముగిసిన త్రెమాసికం 31.12.2023 ఆడిట్చేయనివి (Ind AS)	ముగిసిన త్రెమాసికం 31.12.2022 ఆదిట్ చేయనివి (Ind AS)	ముగిసిన సంవత్సరం 31.03.2023 ఆడిట్చేసినవి (Ind AS)							
1.	ఆపరేషన్ల నుండి పూర్తి ఆదాయం	1,897.68	1971.18	8,031.16							
2.	కాలవ్యవధి కొరకు నికర లాభం/(నష్టం) (వన్ను, మినహాయింపుగల మరియు/లేదా అసాధారణ ఇటెంలకు ముందు)	25.40	1.09	1.31							
3.	పన్నుకు ముందు కాలవ్యవధి కొరకు నికర లాభం/(నష్టం) (మినహాయింపుగల మరియు/లేదా అసాధారణ ఐటంల తరువాక)	25.40	1.09	31.13							
4.	పన్ను తరువాత కాలవ్యవధి కౌరకు నికర లాభం/(నష్టం) (మినహాయింపుగల మరియు/లేదా అసాధారణ ఇబెంల తరువాత)	15.02	1.09	9.27							
5.	కాలవ్యవధి కొరకు పూర్తి సమగ్ర ఆదాయం (కాలవ్యవధి కొరకు										
	కం[పైసింగ్ లాభం/(నష్టం) (పన్ను తరువాత) మరియు										
	ఇతర సమగ్ర అదాయం (పస్సు తరువాత)	15.02	1.09	19.09							
6.	ఈక్విటీ వాటా మూలధనం	420.68	420.68	420.68							
7.	గత సంవత్సరం యొక్క ఆడిట్చేసిన బ్యాలెస్స్షేషిట్లో చూపినట్లు రిజర్వులు (రివ్యాల్యూవేషన్ రిజర్వులు మినహాయించి)										
		894.19	861.99	869.84							
8.	వాటా ఒక్కింటికి రాబడి (అసాధారణ ఐబెంల తరువాత)										
	(రూ.10/–ల చొప్పున)										
	(ఎ) బేసిక్ (రూ.లలో)	0.36	0.03	0.45							
	(బి) డైల్యూబెడ్ (రూ.లలో)	0.36	0.03	0.45							

1) సెబీ (లెస్టింగ్ అండ్ అదర్ డిస్క్లోజర్ రిక్వైర్మెంట్స్) రెగ్యులేషన్స్, 2015 యొక్క రెగ్యులేషన్ 33 (కింద స్టాక్ ఎక్సేంజిలతో దాఖలు చేయబదిన (తైమాసిక ఆర్థిక ఫలితాల యొక్క వివరణాత్మక ఫార్మాట్ యొక్క సారాంశం కై విధంగా ఉన్నది. (తైమాసిక ఆర్ధిక ఫలితాల పూర్తి వివరాలు స్టాక్ ఎక్బేంజిల వెబ్ సైట్లు: www.bseindia.com మరియు కంపెనీ యొక్క వెబ్ సైట్: www.vamshirubber.org పై అందుబాటులో ఉంటాయి.

 $\bullet \bullet$

2) 1 ఏ[పిల్, 2017 నుండి కంపెనీల చట్టం, 2013 (ఇండ్ ఎఎస్)లోని సెక్షన్ 133 క్రింద ఇండియన్ అకౌంటింగ్ స్టాండర్డ్స్ ను కంపెనీ ఆమోదించినది.

బోరు ఉతరుఁల మేర for Vamshi Rubber Limite (ఎం.రమేష్ రెడ్డి) చైర్మన్ & సిఎఫ్

రాజకీయ ప్రయోజనాల కోసమే ఆ రెండు పార్టీల తాపత్రయం

బీజేపీ ఎమ్మెల్యే శంకర్

నవతెలంగాణ బ్యూరో – హైదరాబాద్ ఎన్నికలు సమీపీస్తున్న తరుణంలో రాజకీయ ప్రయోజనాల కోసం బీఆర్ఎస్ నల్లగొండ సభ, కాంగ్రెస్ కాశేశ్వరం ప్రాజెక్టు పర్యటన పెట్టాయని బీజేపీ ఎమ్మెల్యే పాయల్

ముగిసిన త్రైమాసికం 31.12.2022

355.71

(345.25)

(345.25)

(365.23)

(292.63) 1,275.00

అసెంబ్లీలోని మీడియా పాయింట్ వద్ద పాల్వాయి హరీశ్బాబుతో కలిసి ఆయన మాట్లాడారు. కాళేశ్వరం ప్రాజెక్టుపై నేషనల్ డ్యాం సేఫ్టీ అధారిటీ అడిగిన (ప్రశ్నలకు గత ప్రభుత్వం, ఇప్పటి ప్రభుత్వం ఎందుకు సమాధానం ఇవ్వటం లేదని ప్రశ్నించారు. నిజంగా అవినీతి జరిగి ఉంటే సీబీఐ విచా శంకర్ విమర్శించారు. మంగళవారం రణను ఎందుకు కోరటం లేదో చెప్పాలన్నారు.

కాశేశ్వరం ప్రాజెక్టు కాదు..భయంకరమైన స్కాం

• ఎమ్మెల్యే యెన్నం శ్రీనివాస్రెడ్డి

ఆర్థిక ఫలితాలకు సంబంధించి గమనికలను చూడండి

నవతెలంగాణ బ్యూరో – హైదరాబాద్

కాశేశ్వరం ప్రాజెక్టు మాత్రమే కౌదనీ, అదోక భయంకరమైన స్కాం అని కౌంగ్రెస్ ఎమ్మెల్య్ యొన్నం శ్రీనివాస్రెడ్డి చెప్పారు. మంగళవారం అసెంబ్లీలోని మీడియా పాయింట్ వద్ద ఆయన మాట్లాడుతూ బీఆర్ఎస్ నేతలు మేడిగడ్ల విషయాన్ని చాలా సామాన్యమైన విషయంగా తీసుకుంటున్నారనీ, ప్రజాధనాన్ని దుర్వినియోగం చేయటం, అవినీతికి పాల్పడటం సాధారణ

విషయమా? అని ప్రశ్నించారు. ఆ ప్రాజెక్టు నిర్మాణంలో ఎంత స్కాం జరిగిందో లెక్క తేలుస్తామన్నారు. ఆ భయంకర దోపిడిని ప్రజలకు చూపించటానికే ఎమ్మెల్యేల పర్యటన అని చెప్పారు. దొంగే దొంగ అని అరిచినట్లుగా కేసీఆర్ అసెంబ్లీకి రాకుండా నల్లగొండ సభకు ఎందుకు పోతున్నారని (పశ్పించారు. బీఆర్ఎస్ నేతలు చిల్లర రాజకీ యాలు మానుకోవాల సూచించారు. సినిమా ష్టాప్ అయినప్పుడు హీరోలు తమ ప్రతిష్టను నిలుపుకునేందుకు పాత సినిమాలను రిలీజ్ చేస్తారనీ, అదే ఒరవడిలో కేసీఆర్ కూడా నల్డొండ సభద్వారా తనకు తానే లాంచ్ చేసుకుంటున్నాడని చెప్పారు.

∆|L&FS| **Engineering Services**

IL&FS Engineering and Construction Company Limited CIN: L45201TG1988PLC008624

Regd. Office: D.No.8-2-120/113, B-Block,1st Floor, Sanali Info Park, Road No. 2, Banjara Hills, Hyderabad - 500033 Ph: 040-40409333; Fax: 040-40409444; Email: cs@ilfsengg.com; Web: www.ilfsengg.com 31 డిసెంబర్, 2023ණි ముగిసిన తెమాసికం మరియు తొబ్బుబి నెలలకు ఆడిట్చేయని సాండ్ఆలోన్ ఆరిక పలితాల నివేద్య

		<u>త</u> ్రెమాసికం		ముగిసిన తొమ్మిక		మగిపిన సంవత్సరాని
వివరములు	31-Dec-23	30-Sep-23	31-Dec-22	31-Dec-23	31-Dec-22	31-Mar-2
	(Unaudited)	(Unaudited)	(Unaudited)	(Unaudited)	(Unaudited)	(Audited)
1. ജന്മ്സ്ഠ						
(ఎ) ఆపరేషన్ల నుండి రెవెన్యూ	4,701	7,199	1,770	17,388	9,273	17,710
(బి) ఇతర ఆదాయం	235	3,618	466	5,918	1,529	3,855
పూర్తి ఆదాయం	4,936	10,817	2,236	23,306	10,802	21,565
2. వ్యయాలు						
(ఎ) వినియోగించిన మేటిరియల్ వ్యయం	1,727	1,693	1,361	3,896	3,274	4,048
(బి) సబ్కాంట్రాక్టింగ్ వ్యయాలు	1,883	3,824	484	7,518	3,874	8,220
(సి) ఎంప్లాయి బెనిఫిట్ వ్యయాలు	963	1,030	937	2,935	2,818	3,646
(ది) ఆర్థిక ఖర్చులు	159	364	47	1,213	680	2,307
(ఇ) తరుగుదల మరియు రుణ విమోచనం	159	172	240	535	764	1,018
(ఎఫ్) ఇతర వృయాలు	917	867	1,081	2,686	2,635	3,660
(జి) ఊహించిన (కెదీట్ నష్టం మరియు ఇతర కేటాయింపులు	1,774	-		6,540	684	10,553
పూర్తి వృయాలు	7,582	7,949	4,151	25,322	14,730	33,45
3. మినహాయింపుగల ఐటంలు మరియు పన్ను ముందుకు లాభం/(నష్టం) (1-2)	(2,646)	2,868	(1,915)	(2,016)	(3,928)	(11,888
4. మినహాయింపుగల ఐటంలు (నికర)	(3,398)	-	536	(4,065)	536	512
5. పన్నుకు ముందు లాభం/(నష్టం) (3-4)	752	2,868	(2,451)	2,049	(4,464)	(12,400
6. పన్ను (వ్యయాలు)/ కెదీట్						
– ట్రస్తుత పన్ను	-	-	-	-	-	
– వృత్యాస పన్ను	-		-	-	-	
7. మినహాయింపుగల ఐటంలు & పస్సు తరువాత నికరలాభం/(నష్టం) (5 +6)	752	2,868	(2,451)	2,049	(4,464)	(12,400
8. ఇతర సమ్మగ ఆదాయం/(వ్యయాలు) (నికర పన్ను)						
ఎ) దిఫైన్డ్ బెనిఫిట్ ప్లాట్ యొక్క రీమెజర్మెంట్స్	(61)	39	-	(32)	16	(39
బి) ఐటంలకు సంబంధించి ఆదాయ పన్నును లాభనష్టాలు రీక్లాసిఫైడ్ చేయబడవు	-			-		
9. కాలవ్యవధి కౌరకు పూర్తి సమ్మగ ఆదాయం (7 + 8)	692	2,907	(2,451)	2,017	(4,448)	(12,439
10. చెల్లించిన ఈక్పిటీ వాటమూలధనం	1					
(వాటాల ముఖ విలువ రూ.10/– చొప్పున)	13,112	13,112	13,112	13,112	13,112	13,11
11. ఆడిట్చేసిన బ్యాలెన్స్ షీట్స్లో చూపినట్లుగా ఇతర ఈక్విటీ	-					(3,23,340
12. వాటా ఒక్కింటికి రాబడి (రూ. 10/– చొప్పున) (వార్షికం కానిది)						
ఎ.బేసిక్	0.57	2.19	(1.87)	1.56	(3.40)	(9.46
బి.డైల్యూబెద్	0.57	2.19	(1.87)	1.56	(3.40)	(9.46

					(రూ.లక్షలో,	పీర్కొనపోతే త	
	మ	ంగిసిన త్రెమాసిక	io	ముగిసిన తొమ్మిది నెలలకు ముగిసిననంవశ్వర			
వివరములు		30-Sep-23			-	_	
	(Unaudited)		(Unaudited)		(Unaudited)	(Audited	
. ఆదాయం							
ఎ) ఆపరేషన్ల నుండి రెవెన్యూ	4,701	7,199	1,770	17,388	9,273	17,71	
బీ) ఇతర ఆదాయం	235	3,618	466	5,918	1,529	3,85	
్రూర్తి ఆదాయం	4,936	10,817	2,236	23,306	10,802	21,56	
ఎ) వినియోగించిన మేటీరియల్ వ్యయం	1,727	1,693	1,361	3,896	3,274	4,04	
బి) సబ్కాంటాక్టింగ్ వ్యయాలు	1,883	3,824	484	7,518	3,874	8,22	
సి) ఎంప్లాయి బెనిఫిట్ వ్యయాలు	963	1,030	937	2,935	2,818	3,64	
డి) ఆర్టిక ఖర్పులు	159	364	47	1,213	680	2,30	
ఇ) కరుగుదల మరియు రుణ విమోచనం	159	172	240	535	764	1.0	
ఎఫ్) ఇతర వ్యయాలు	917	867	1,081	2,686	2,635	3,6	
జీ) ఊహించిన క్రెడిట్ నష్టం మరియు ఇతర కేటాయింపులు	1,774			6.540	684	10.5	
హార్తి వ్యయాలు	7,582	7,949	4,151	25,322	14,730	33,4	
3. మీనహాయింపుగల ఐటంలు & పస్సు ముందుకు లాభం/(నష్టం) (1-2)	(2,646)	2.868	(1,915)	(2,016)	(3,928)	(11,88	
I. మినహాయింపుగల ఐటంలు (నికర)	(3,398)	-,,,,,,	536	(4,065)	536	5	
 పన్నుకు ముందు లాభం/(నష్టం) (3-4) 	752	2,868	(2,451)	2,049	(4,464)	(12,40	
3. పస్సు (వ్యయాలు)/ క్రెడిట్	- 102	2,000	(=,:0:,	2,010	(1,101)	(1-,10	
- ప్రస్తుత పన్ను	—						
- వ్యత్యాస పన్ను	-						
ాంక్లా స్ట్రాల్ చాల్లు 7. జాయింట్ వెంచర్స్లోలో లాభాల వాట ఈక్విటీ పద్ధతిలో ఉపయోగించుటకు లెక్కించబడినది	17	(3)		17	-		
3. మీనహాయింపుగల ఐటంలు & పన్ను తరువాత నికర లాభం/(నష్టం) (5 +6 +7)	769	2,865	(2,451)	2,066	(4,464)	(12,39	
ළඬ්කා _ව සකාව සා:	700	2,000	(2,101)	2,000	(1,101)	(12,00	
రంపెనీ యొక్క షేర్హహోల్గర్						_	
ాన్ కంట్రోలింగ్ ఇంటెస్ట్స్		-				_	
). ఇతర సమగ్ర అదాయం/(వ్యయాలు) (నికర పస్సు)						-	
sල්ක්කුඩකාව් සා:						-	
ంటంలు అనునవి లాభం లేదా నష్టానికి రీక్షానిఫైడ్ చేయబడినవి						-	
O) සිබුයි ඔබ්බස් මාස් මාස් මාස් මාස් මාස් මාස් මාස් මා	(61)	39	_	(32)	16	(3	
)) ఐట౦లకు స౦ఐ౦ధి౦చి ఆదాయ పన్నును లాభనష్టాల రీజ్డాసిఫైడ్ చేయబడదు	(01)	- 35		(32)	- 10	- "	
o) బటరలకు నెరబరిధికు ఆదాయి ఎన్నును లాఖనిష్టాల రెళ్లాని పైది చెయిబడిదు 6ంపెనీ యొక్క షేర్-హోల్గర్	(61)	39	-	(32)	16	(
ాన్ కంట్రోలింగ్ ఇంట్రౌస్ట్స్ ఇంట్రాన్ కంట్రోలింగ్ ఇంట్రౌస్ట్స్	(01)	09	-	(32)	10	- (
ాని కలెట్లు లెంగి ఇలెట్టర్ల్లు (0. కాలవ్యవధి కొరకు పూర్తి సమగ్ర ఆదాయం (8 + 9)	709	2,904	(2 /51)	2,034	(4 440)	(12.4	
(8 අවක්ෂය අවස කුලු යකිරි සේංගය (8 + 9) (හිනාඉඩකාවී සා:	709	2,904	(2,451)	2,004	(4,448)	(12,43	
•	_				_	-	
ంపెనీ యొక్క షేర్హహోల్డర్ రావ్ కంట్రాలింగ్ ఇంటైస్ట్స్	-				-	-	
ాన కంట్రాలంగి ఇంట్రాన్లు [1. చెల్లించిన ఈక్విదీ వాటమూలధనం			-		-	-	
11. చెల్లించిన ఈక్విది వాలమూలధినం ముఖ విలువ రూ.10/– చొప్పన)	10.110	10.110	10 110	10 110	10.110	10.1	
State of the state	13,112	13,112	13,112	13,112	13,112	13,1	
 ఆదిటివేసిన బ్యాలెన్స్ షీట్స్లో చూపినట్లుగా ఇతర ఈక్విటీ వాటా ఒక్కింటికి రాబడి (రూ. 10/- చొప్పున) 						(3,23,76	
(3. వాటా ఒక్కంబెకి రాఖది (యా.10/– చొప్పాన) (వార్షికం కానిది)							
	0.50	0.10	// 075	4.50	(0.40)	10	
). đồ5	0.59	2.18	(1.87)	1.58	(3.40)	(9.4	
). డైల్యూటిడ్ -	0.59	2.18	(1.87)	1.58	(3.40)	(9.4	

ెసరీ (బిస్టింగ్ ఆబ్లిగేషన్స్ & దిన్కోజర్ రిక్రైర్మెంట్స్) రెగ్యులేషన్స్, 2015లోని రెగ్యులేషన్ 33 (క్రింద స్టాక్ ఎక్చేంజిలతో దాఖలుచేయబదిన (త్రెమాసికం ఆర్థిక ఫరితాల వివరజాత్మక ఫార్మాటికు పై పేర్మాస్స్టవి సారాంశం. 31 దిసెంబర్, 2023కో ముగిసిన (త్రెమాసికం మరియు కొమ్మిది నెలలకు ఆర్థిక ఫరితాల పూర్తి వివరాల స్టాక్ ఎక్చేంజీల వెబిసైట్: (www.bseindia.com /www.nseindia.com మరియు కంపెనీ యొక్క వెబిసైట్: (www.ilfsengg.com) నెందు కూడా లభించును.

బోర్తు ఉత్తర్వుల మేరకు For IL&FS Engineering and Construction Company Limited

ම්ක: 12-02-2024 కాజీం రజా ఖాన్ చీఫ్ ఎగ్రిక్యూటివ్ ఆఫీసర్



SPACENET ENTERPRISES INDIA

Regd. Off. Address: Plot No.114, Survey No.66/2, Raidurgam, Prasanth Hills, Gachibowli, NavKhalsa, Serilingampally, Ranga Reddy, Hyderabad-500008, Telangana, India Tel: 040 48578444, Email: cs@spacenetent.com, info@spacenetent.com, http://spacenetent.com/

31 డిసెంబర్, 2023తో ముగిసిన త్రైమాసికం మరియు తొయ్మిది నెలలకు ఆడిట్చేయని ఆర్థిక ఫలితాల సారాంశం									(రూ.లక్షల్లో షేర్ దాటాకు మినహా)				
ΙΓ					స్టాండ్అలోన్			కన్సాలిదేబెద్					
<u>ෂ</u> න	వివరాలు	ముగిసిన త్రెమాసికం		ముగిసిన 9 నెలలకు ముగిసిన సంగ		ముగిసిన త్రెమాసికం			ముగిసిన 9 నెలలకు		ముగిసిన సం॥		
స		ఆడిట్చేయనివి		ఆడిట్చేయనివి ఆడిట్చే		ఆడిట్చేసినవి	ఆ డిట్ చేయ నివి		ఆడిట్చేయనివి		ఆడిట్చేసినవి		
I∟		31.12.2023	30.09.2023	31.12.2022	31.12.2023	31.12.2022	31.03.2023	31.12.2023	30.09.2023	31.12.2022	31.12.2023	31.12.2022	31.03.2023
1.	. ఆపరేషన్ల నుండి పూర్తి అదాయం	1,775.01	2,405.96	3,911.46	6,270.88	11,661.87	14,252.79	2,953.45	2,901.24	3,911.47	8,061.45	11,661.87	14,495.45
2	కాలవ్యవధి కొరకు నికర లాభం/(నష్టం) (పన్ను, మినహాయింపుగల ఐటంలకు ముందు)	116.20	243.17	70.05	604.41	155.30	270.40	374.26	274.98	67.52	899.36	142.66	251.61
3	కాలవ్యవధి కొరకు నికర లాభం/(నష్టం) (పన్నుకు ముందు, మినహాయింపుగల బటంల తరువాత)	116.20	243.17	70.05	604.41	155.30	270.40	374.26	274.98	67.52	899.36	142.66	251.61
4 5 6	పన్ను తరువాత కాలవ్యవధి కొరకు నికర లాభం/(నష్టం)	116.20	243.17	70.05	604.41	166.08	281.18	374.26	274.98	67.52	899.36	153.44	262.39
5	కాలవ్యవధి కొరకు పూర్తి సమగ్ర ఆదాయం	116.05	243.02	70.32	603.96	166.88	280.57	374.11	274.83	67.79	898.91	154.24	261.78
6	కంపెనీ యొక్క చెల్లించిన ఈక్విటీ వాటా మూలధనం (ముఖ విలువ రూ. 1/– చొప్పన)	5,484.70	5,336.70	5,303.58	5,484.70	5,303.58	5,336.70	5,484.70	5,336.70	5,303.58	5,484.70	5,303.58	5,336.70
7	వాటా ఒక్కింటికి రాబడి/ నష్టం నామమాత్రపు విలువ రూ.01/– చొప్పన												
II.	-at%5	0.02	0.05	0.01	0.11	0.03	0.05	0.07	0.05	0.01	0.17	0.03	0.05
ΙL	–డైల్యూటెడ్	0.02	0.05	0.01	0.11	0.03	0.05	0.07	0.05	0.01	0.17	0.03	0.05

గమనిక : సెబీ (లిస్టింగ్ మరియు అదర్ డిసెక్టోజర్ రిక్వైర్మెంట్స్) రెగ్యులేషన్స్, 2015 యొక్క రెగ్యులేషన్ 33 (కింద స్టాక్ ఎక్ఫేంజీలతో దాఖలుచేసిన 31.12.2023తో ముగిసిన (తైమాసికం కొరకుఆర్థిక ఫలితాల వివరణాత్మక ఫార్మాట్కకు పై పేర్కొన్నవి సారాంశం. 31.12.2023తో ముగిసిన (థ్రెమాసికం కొరకు ఫలితాల పూర్తి వివరాలు స్టాక్ ఎక్చేంజీల వెబ్సైట్ అనగా నేషనల్ స్టాక్ ఎక్చేంజీ ఆఫ్ ఇండియా లిమిటెడ్ https://www.nseindia.com మరియు కంపెనీ వెబ్సైట్: http://www.spacenetent.com నందు కూడా అందుబాటులో ఉన్నాయి

For Spacenet Enterprises India Limited

సత్య (శ్రీకాంత్ కరటూరి పూర్తికాలపు డైరెక్టర్ DIN: 07733024



DIN : 0002510



పదేశం: హైదరాబాద్















