

Registered Office: Voith Paper Fabrics India Limited 113/114 A, Sector-24 Faridabad (Haryana) Delhi NCR / 121 005 / India Phone +91 129 4292 200 +91 129 2232 072 Fax

3rd February, 2024

BSE Limited Listing Department, Phiroze Jeejeebhoy Towers, Dalal Street, Fort, Mumbai - 400 001

Stock Code: 522122; Company Code: 2407 Sub.: Financial Results as published in Newspapers

Dear Sir / Madam,

Pursuant to the requirements of Regulation 47 of SEBI (Listing Obligations and Disclosure Requirements) Regulations, 2015 in relation to the cited subject matter, please find attached copy of advertisements of Unaudited Financial Results for the quarter ended on 31st December, 2023, as published in following newspapers:

- 1. English The Financial Express, all editions, dated 3rd February, 2024; and
- 2. Hindi Jansatta, New Delhi edition, dated 3rd February, 2024.

We hope that you will find the above in order and request you to take the same on record.

Thanking you.

Yours truly, For Voith Paper Fabrics India Limited

CHANDER SHEKHAR GUGLIANI Date: 2024.02.03 14:06:30 +05'30'

C.S. Gugliani **Company Secretary** FCS - 4301 Encl.: As stated.

WWW.FINANCIALEXPRESS.COM

FINANCIAL EXPRESS 10



CL EDUCATE LIMITED CIN: L74899DL1996PLC425162

Registered and Corporate Office: A-45, First Floor, Mohan Co-Operative Industrial Estate, New Delhi - 110044 Tel: +91 (11) 4128 1100, Fax: +91 (11) 4128 1101, E-mail: compliance@cleducate.com, Website: www.cleducate.com

EXTRACT OF UNAUDITED FINANCIAL RESULTS (STANDALONE AND CONSOLIDATED) FOR THE QUARTER AND NINE MONTHS' PERIOD ENDED DECEMBER 31, 2023

S.	Particulars		Standalo	ne		Consolidate	d	Stan	dalone	Conso	lidated	Standalone	Consolidated
No		Quarter ended (Unaudited)			Quarter ended (Unaudited)			Nine Months ended (Unaudited)		Nine Months ended (Unaudited)		Year ended (Audited)	Year ended (Audited)
		31.12.2023	30.09.2023	31.12.2022	31.12.2023	30.09.2023	31.12.2022	31.12.2023	31.12.2022	31.12.2023	31.12.2022	31.03.2023	31.03.2023
1.	Total Income from Operations (net)	5,873.16	7,981.48	5,966.70	6,642.31	8,904.35	6,464.25	22,351.06	21,180.44	24,548.51	22,381.80	27,289.09	29,131.39
2.	Net Profit / (Loss) for the period before Tax (before Exceptional and/or Extraordinary items)	91.39	481.35	382.36	271.39	778.98	475.54	1,030.07	1,400.39	1,771.09	1,773.47	1,364.20	1,930.94
3.	Net Profit / (Loss) for period before tax (after Exceptional &/or Extraordinary item)*	288.63	481.35	(196.53)	452.93	744.79	(108.64)	1,227.31	2,003.56	1,919.05	2,365.99	1,321.55	1,875.13
4.	Net Profit / (Loss) for period after tax (after Exceptional &/or Extraordinary items)	188.73	344.81	291.56	289.01	556.11	407.38	854.66	1,765.31	1,392.60	2,034.53	1,330.75	2,253.39
5.	Total Comprehensive Income for the period [Comprising Profit / (Loss) for the period. (after tax) and Other Comprehensive Income (after tax)]	188.00	344.07	297.32	439.46	563.16	520.70	852.46	1,782.46	1,547.16	2,245.06	1,327.81	2,455.55
6.	Paid- up Equity Share Capital (Face value of Rs. 5/- each)	2,702.45	2,754.44	2,753.42		2,754.44	2,753.42	2,702.45	2,753.42	2,702.45	2,753.42	2,753.42	2,753.42
7.	Reserves (excluding Revaluation reserve) as shown in the Audited Balance Sheet of the previous year	-								-		24,098.77	24,723.69
8.	Earnings Per Share (Face Value of Rs. 5/- each) (for continuing operations) - 1. Basic: 2. Diluted:	0.34 0.34	0.63 0.63	0.53 0.53	1 1 1 1 1 1 1 1 1 1 1 1 1 1 1 1 1 1 1	1.01 1.01	0.74 0.74	1.56 1.55	3.19 3.19	2.54 2.53	3.68 3.68	2.41 2.41	4.08 4.08

1. *Profit / (Loss) for period before tax (After Exceptional and/or Extra-ordinary Items) includes share of Profit / (Loss) of Equity accounted investees for consolidated figures.

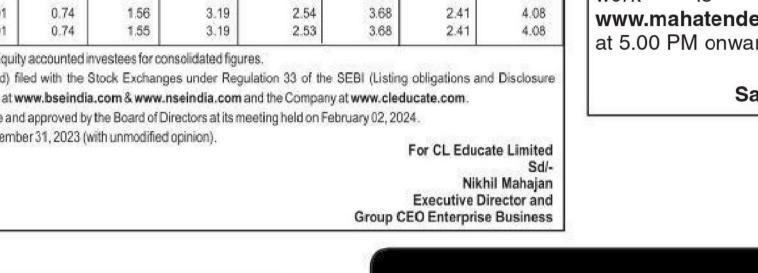
2. The above is an extract of the detailed format of the Unaudited Financial Results (Standalone and Consolidated) filed with the Stock Exchanges under Regulation 33 of the SEBI (Listing obligations and Disclosure

Requirements) Regulations, 2015. The full formats of the same are available on the website of the Stock Exchange(s) at www.bseindia.com & www.nseindia.com and the Company at www.cleducate.com.

3. The above Standalone and Consolidated financial results of the Company have been reviewed by the Audit Committee and approved by the Board of Directors at its meeting held on February 02, 2024.

The statutory auditors have carried out limited review of the financial results of the Company for the quarter ended December 31, 2023 (with unmodified opinion)

Place: New Delhi Date: February 02, 2024





SATARA MUNICIPAL COUNCIL, SATARA e-Tender Notice No. 07 for 2023-24 जा.क्र./सानप/पाप/३१३,, दिनांक ०२/०२/२०२४

Satara Municipal Council invites e-Tender for the work of Design. Providing & Installation of Water Treatment Plant Pumping Stations, ESRs-GSRs & Allied Works For Water Supply Scheme at Satara in the State of Maharashtra, valued at Rs. 62,84,09,728/- Detailed information regarding this available work is website on www.mahatenders.gov.in from Date 02/02/2024 at 5.00 PM onwards. (Abhijeet Bapat) Chief Officer

PREMIUM MERCHANTS LIMITED Registered Office: Omaxe Square, Plot No. 14, 3rd Floor, Jasola District Centre, Jasola, New Delhi-110025 CIN: L51909DL1985PLC021077, Tel: +91 11 61119661 Email Id: premiummerchants123@gmail.com, Website: www.pmltd.in NOTICE Notice is hereby given that the meeting no. 05/ 2023-24 of the Board of Directors of the Company will be held on 12th February, 2024 (Monday) at the registered office of the Company at Omaxe Square, Plot No. 14, 3rd Floor, Jasola District

Sumit Kumar Ghosh

Centre, Jasola, New Delhi-110025 at 3.00 P.M to fiscuss the following agenda items: To take on record the Financial Results of the Company for the Quarter ended on 31st December, 2023 in terms of Regulation 33

of SEBI (Listing Obligation and Disclosure Requirement) Regulation, 2015. To discuss any other business with the permission of Chair

Satara Municipal Council, Satara

By Order of the Board For Premium Merchants Limited (Balbir Singh) Place: New Delhi Director Date: 02.02.2024 DIN: 00027438

VOITH

UFO MOVIEZ INDIA LIMITED F CIN: L22120MH2004PLC285453 CINE MEDIA NETWORK Regd. & Corporate Office: Valuable Techno Park, Plot #53/1, Road #7, MIDC, Marol, Andheri (E), Mumbai – 400093 Tel: +91 22 40305060 Fax: +91 22 40305110 Email - investors@ufomoviez.com Website: www.ufomoviez.com EXTRACT FROM CONSOLIDATED FINANCIAL RESULTS FOR THE QUARTER AND NINE MONTHS ENDED DECEMBER 31, 2023

(Rs. in Lacs)

VOITH PAPER FABRICS INDIA LIMITED

Registered Office: 113/114-A, Sector-24, Faridabad-121005, Harvana CIN: L74899HR1968PLC004895; Phone: +91 129 4292200; Fax: +91 129 2232072 E-mail: voithfabrics.faridabad@voith.com; Website: www.voithpaperfabricsindia.com

	and sol	Quarter ended		9 Month	s ended	Year ended
Particulars	31-Dec-23	30-Sep-23	31-Dec-22	31-Dec-23	31-Dec-22	31-Mar-23
	Unaudited Refer note 2	Restated Refer note 2	Unaudited	Unaudited Refer note 2	Unaudited	(Audited)
Total income from Operations	11,837	8,714	11,095	29,085	30,934	39,775
Net profit/(loss) before tax	601	546	(102)	1,504	(1,378)	(1,447)
Net profit/(loss) after tax	458	327	(33)	1,033	(1,203)	(1,321)
Total Comprehensive Income Paid up Equity Share Capital Other equity	455	348	(10)	1,050	(1,040)	(877) 3,818 23,048
Earnings per share of Rs. 10/- each (for the quarters and nine months period, not annualised): (a) Basic (Rs.) (b) Diluted (Rs.)	1.19 1.19	0.85 0.85	(0.09) (0.09)	2.69 2.68	(3.16) (3.16)	(3.47) (3.47)

EXTRACT FROM STANDALONE FINANCIAL RESULTS FOR THE QUARTER AND NINE MONTHS ENDED DECEMBER 31, 2023 (De in Leee)

1014259 COM. 201		Quarter ended	9 Month	Year ended		
Particulars	31-Dec-23	30-Sep-23	31-Dec-22	31-Dec-23	31-Dec-22	31-Mar-23
	Unaudited Refer note 2	Restated Refer note 2	Restated Refer note 2	Unaudited Refer note 2	Restated Refer note 2	Restated Refer note 2
Total income from Operations	9,222	7,613	7,549	24,154	22,755	29,869
Net profit/(loss) before tax Net profit/(loss) after tax	327 237	545 384	(742) (459)	1,157 806	(3,454) (2,747)	(2,667) (2,194)
Total Comprehensive Income	236	393	(450)	813	(2,685)	(1,939)

NOTES:

1. The above is an extract of the detailed format of quarterly & nine months Financial Results filed with the Stock Exchanges under Regulation 33 of the SEBI (Listing and Other Disclosure Requirements) Regulations, 2015. The above financial results were reviewed by the Audit committee on February 01, 2024 and approved by the Board of Directors at its meeting held on February 01, 2024.

The Board of Directors of the Company had considered and approved a Scheme of Amalgamation on July 6, 2023 of it's four wholly owned subsidiaries viz. Scrabble Entertainment Limited ("SEL") and Plexigo Entertainment Private Limited ("PEPL") and Zinglin Media Private Limited ("ZMPL") and Scrabble Entertainment (Mauritius) Limited ("SEML") with UFO Moviez India Limited ("UFO"). The Hon'ble National Company Law Tribunal, Mumbai Bench ('Hon'ble NCLT') on January 17, 2024, has pronounced the Order, sanctioning the aforesaid Scheme of Amalgamation ('Order') with appointed date April 1, 2023. The certified copy of the order is received on February 01, 2024.

Accordingly, the company has given effect to the above scheme of amalgamation and restated previous period figures in the standalone results as prescribed in IndAS 103-Business Combinations, being a common control transaction.

The tax figures in the consolidated financial results for the quarter ended December 31, 2023 include the impact of the accounting adjustments in accordance with the applicable Ind AS.

The full format of the Financial Results are available on the Company's website www.ufomoviez.com and on the website of the Stock Exchanges. www.bseindia.com and www.nseindia.com

For and on behalf of the Board of Directors of UFO Moviez India Ltd.

Date : February 01, 2024 Place : Mumbai

Rajesh Mishra Executive Director and Group CEO

Sd/-

A.	Re Corp. Office: I	gd. Office: 1 II Floor, Shee	4, Panchwa I Mohar Pla	ati Colony, I	N: L45201RJ2 Ratanada, J ak Marg, C·	003PLC01804 Iodhpur, Ra Scheme, Ja	9 jasthan – 3 aipur, Rajas	42001 Tel.: sthan - 302	0291-25153 001 Tel.:014)-41,		
EXT	TRACT OF UNAUDITED STANDALO	DNE & CON	SOLIDAT	ED FINAN	CIAL RESI	ULTS FOR	THE QUA	ARTER AN	D NINE M	ONTHS E	NDED DE(nount in Rs. M	CEMBER 3	31, 2023 Igures of EPS)
Sr.				Stand	lalone					Conso	lidated		-
No.	Particulars	-	Quarter Ende	ed	Nine Mon	ths Ended	Year Ended		Quarter Ende	d	Nine Mon	ths Ended	Year Ended
NO,	onune result entre benere D	31.12.2023	30.09.2023	31.12.2022	31.12.2023	31.12.2022	31.03.2023	31.12.2023	30.09.2023	31.12.2022	31.12.2023	31.12.2022	31.03.2023
		(Unaudited)	(Unaudited)	(Unaudited)	(Unaudited)	(Unaudited)	(Audited)	(Unaudited)	(Unaudited)	(Unaudited)	(Unaudited)	(Unaudited)	(Audited)
1	Total Income from operations	13,489.84	8,711.48	11,311.67	34,952.58	29,489.16	44,365.94	13,683.91	9,576.69	11,849.70	36,826.02	30,865.75	46,402.38
2	Net Profit/ (Loss) for the period (before Tax,							1.1.1.1.1.1.1.1.1.1.1.1.1.1.1.1.1.1.1.1.	125-	17 - 210			1.1

Excentional and/or Extraordinacy items) 1574.12 830.68 1508.23 4.007.27 3.682.07 5.687.36 1.380.44 1.201.65 1.770.18 4.699.53 4.332.75

Statement of Unaudited Financial Results for the Third Quarter and Nine Months period ended on 31st December, 2023

(INP in Million, unlose otherwise stated)

SI. No.	Particulars	Quarter ended 31/12/2023 (Unaudited)	Nine months period ended 31/12/2023 (Unaudited)	Quarter ended 31/12/2022 (Unaudited)	Year ended 31/03/2023 (Audited)
1	Total Income from Operations (Net)	455.19	1,455.31	428.80	1,755.30
2	Profit for the period, before taxes	127.79	385.19	96.24	428.02
3	Net profit for the period, after tax	95.81	288.81	69.92	317.58
4	Other Comprehensive Income for the period (Net of Tax)	0.50	1.50	0.34	(0.76)
5	Total Comprehensive Income for the period [Comprising Profit for the period (after tax) and Other Comprehensive Income (after tax)] (Please refer Note 2 below)	96.31	290.31	70.26	316.82
6	Paid-up Equity Share Capital (Face Value of Rs.10/- per share)	43.93	43.93	43.93	43.93
7	Reserves (excluding Revaluation Reserve as shown in the Balance Sheet)		1	l	3,109.06
8	Earnings Per Share (of Rs. 10/- each) (for continuing and discontinued operations):				
	1. Basic:	21.82	65.79	15.93	72.34
	2. Diluted:	21.82	65.79	15.93	72.34

Notes:

- The above is an extract of the detailed format of the Financial Results filed with the Stock Exchange (BSE Limited) under Regulation 33 of SEBI (Listing Obligations and Disclosure Requirements) Regulations, 2015. These financial results were subjected to limited review by the Statutory Auditors of the Company, reviewed by the Audit Committee and approved by the Board of Directors at their meetings held on 2nd February, 2024. Full format of above extract of Financial Results, together with the Limited Review Report of the Statutory Auditors, is being filed separately with the BSE Limited. These documents are being made available under 'Investors Corner' link on Company's website at http://www.voithpaperfabricsindia.com and are also likely to be made available through 'Financial Results' link of 'Corporate Filings' section, under 'Corporates' link on the website of BSE Limited at http://www. bseindia.com.
- 2 The above financial results are prepared in accordance with the Indian Accounting Standards (Ind-AS) as prescribed under Section 133 of the Companies Act, 2013, read with the relevant rules thereunder. The Statutory Auditors of Voith Paper Fabrics India Limited ('the Company') have carried out limited review of the above results pursuant to Regulation 33 of the Securities and Exchange Board of India (Listing Obligations and Disclosure Requirements) Regulations, 2015, as amended and have issued an unmodified review opinion.

For Voith Paper Fabrics India Limited

Sd/-R. Krishna Kumar Managing Director DIN - 05344619

Place : New Delhi Dated : February 02, 2024

6 624 40

Ekansh Concepts Limited

(formerly known as Paramone Concepts Limited) CIN: L74110MH1992PLC070070

Reg Office : A 403, 4th Floor, Mittal Commercia, Marol, Andheri East, Mumbai, Maharashtra - 400059 e-mail: info@ekanshconcepts.com, website: www.ekanshconcepts.com, Tel: +91-022-47781806

Extract of Unadited Consolidated Financial Results for the Quarter & Nine Months ended on December 31, 2023

			Quarter End	led	Nine Mon	ths Ended	Year Ender
Sr.	Particulars	Un-Audited	Un-Audited	Un-Audited	Un-Audited	Un-Audited	Audited
No.	r attouras	31.12.2023	30.09.2023	31.12.2022	31.12.2023	31.12.2022	31.03.2023
1	Total Income from Operations	1037.53	894.07	986.56	2595.11	3399.86	7587.12
Ĩ	(a) Revenue from Operation	895.61	573.44	566.35	1988.34	2686.06	6732.45
	(b) Other Income	141.92	320.63	420.21	606.77	713.80	854.67
2	Net profit for the period before tax (before exceptional items)	-839.15	61.69	177.80	-745.17	349.37	1006.27
3	Net profit for the period before tax (after exceptional items)	-839.15	61.69	177.80	-745.17	349.37	1006.27
4	Net profit for the period after tax (after exceptional items)	-859.31	39.25	145.20	-796.84	284.13	750.77
5	Total Comprehensive Income for the period (Comprising profit for the period after tax and other Comprehensive Income after tax)	-271.22	291.61	56.41	273.65	157.25	322.14
6	Reserves as shown in Audited Balance Sheet		1		S		2033.86
7	Paid up Equity Share Capital (face value of Rs. 10 each)	1512.76	1512.76	1512.76	1512.76	1512.76	1512.76
8	Earning per share (quarter and nine months numbers are not annualised)						
	(a) Basic (Rs.)	-5.71	0.29	0.96	-5.27	1.88	4.95
	(a) Diluted (Rs.)	-5.71	0.29	0.96	-5.27	1.88	4.95

	Exceptional and/or Extraordinary items)	1,574.12	830.68	1,508,23	4,007.27	3,682.97	5,687.36	1,380.44	1,291.65	1,770.18	4,699.53	4,332.75	6,634.45
1	Net Profit / (Loss) for the period before tax			110200000000000000000000000000000000000					The second second				
l	(after Exceptional and/or Extraordinary items)	2,641.52	830.68	1,508.23	5,074.67	3,682.97	5,687.36	1,559.10	1,291.65	1,770.18	4,879.83	4,332.75	6,634.45
	Net Profit / (Loss) for the period after tax					1204 W 19 100 19 1		A State of the	Carlo Marza				
	(after Exceptional and/or Extraordinary items)	2,054.85	616.68	1,114.33	3,855.33	2,736.98	4,213.83	1,020.45	961.22	1,308.89	3,485.52	3,222.67	4,931.91
ō	Total Comprehensive Income for the period [comprising Profit/(Loss) for the period (after tax) and other Comprehensive Income (after tax)]	2,051.52	613.78	1,110.45	3,846.35	2,724.25	4,206.09	1,017.12	958.32	1,305.01	3,476.54	3,209.94	4,924.17
	Paid up Equity Share Capital (Face Value of Rs. 10 per share)	651.71	651.71	651.71	651.71	651.71	651.71	651.71	651.71	651.71	651.71	651.71	651.71
	Reserve (excluding Revaluation Reserve)	18,203.06		15,650.80	18,203.06	15,650.80	14,438.17	19,269.35	18,251.58	16,853.91	19,269.35	16,853.91	15,872.57
1	Securities Premium Account	2,694.47	2,694.47	2.694.47	2,694.47	2,694,47	2,694.47	2,694.47	2,694.47	2,694.47	2,694.47	2,694.47	2,694.47
	Net Worth	21,549.24		16,302.51	21,549.24	16,302.51	17,784.35	22,615.53	21,597.76	17,505.62	22,615.53	17,505.62	19,218.75
	Paid Up Debt Capital/Outstanding Debt	646.67	808.33	970.00	646.67	970.00	970.00	646.67	808.33	970.00	646.67	970.00	970.00
	Outstanding Redeemable Preference Shares	NA	NA	NA	NA	NA	NA	NA	NA	NA	NA	NA	NA
	Debt Equity Ratio (in times)	0.22	0.31	0.31	0.22	0.31	0.28	0.68	1.02	0.93	0.68	0.93	0.99
13	Earning Per Equity Share (Face Value of Rs.10 per share) Basic & Diluted*	31.53	9.46	17.10	59.16	42.00	.64.66	15.66	14.75	20.09	53.48	49.45	75.68
. 5	Capital Redemption Reserve) Debenture Redemption Reserve	NA	NA	NA	NA	NA	NA	NA	NA	NA	NA	NA	NA
	Debt Service Coverage Ratio (in times)	2.62	1.71	5.07	2.54	5.27	4.97	1.69	1.71	2.88	2.01	4.04	2.81
16	Interest Service Coverage Ratio (in times)	12.33	6.87	16.76	10.68	15.90	16.15	3.90	3.84	3.67	4.41	6.31	6.59
	Current Ratio (in times)	1.68	1.63	1.28	1.68	1.28	1,36	1.79	1.63	1.99	1.79	1.99	1.73
	Long Term Debt to Working Capital (in times)	0.17	0.22	0.56	0.17	0.56	0.45	0.74	0.71	1.05	0.74	1.05	1.40
19	Bad Debts to Account Receivables Ratio (in times)	Nil	Na	Nil	Na	0.006	Nil	Nil	Nil	Na	Nil	0.007	0.00
20		0.86	0.85	0.86	0.86	0.86	0.84	0.61	0.67	0.48	0.61	0.48	0.49
21	Total Debt to Total assets (in times)	0.12	0.17	0.15	0.12	0.15	0.14	0.32	0.41	0.38	0.32	0.38	0.39
22	Debtor Turnover (in times)	7.02	4.40	6.76	5.48	5.88	5.60	8.50	5.99	7.82	6.77	6.79	6.72
23	Inventory Turnover (in times)	8,17	4,90	10.13	7.18	9,50	10.23	8.17	4.90	10.13	7.18	9.50	9.30
24	Operating Margin (%)	15.91%	15.91%	16.74%	15.98%	16.02%	16.08%	16.73%	23.07%	20.11%	19.87%	19.39%	19.37%
25	Net Profit Margin (%)	15.26%	7.09%	9.85%	11.06%	9.28%	9.54%	7.48%	10.07%	11.05%	9.50%	10.44%	10.67%
nte Ti at ha Ti 20	e above Unaudited Standalone and Consolidated Fin their respective meetings held on February 02, 2024 we carried out the Limited Review of the aforesaid re we above is an extract of detailed format of Quarterly 0.15. The full format of Quarterly and Nine months en	4. As required u sults. and Nine mont	inder Regulati hs ended finar	ons 33 and 52 ncial results fil	of the SEBI (Li ed with stock e	isting Obligatio exchanges und	ons and Disclo er Regulation 3	sure Requirem 33 and 52 of tl	ents) Regulati 1e SEBI (Listin	ons, 2015, the g Obligations a d also on comp	a Joint Statuto and Disclosure any's website r and behalf	ry Auditors of Requirements at www.hginf of the Board nfra Enginee	the Company Regulations, Ira.com of Directors ring Limited Sd/-
1.0	e-Jaipur										an & Managin		endra Singh

Notes:

1. The above Unaudited Consolidated financial results for the Quarter and Nine Months Ended on December 31, 2023, have been reviewed by the Audit Committee of the Board and recommended for approval and approved by the Board of Directors of the Company at its meeting held on February 02, 2024 and the Statutory Auditors of the Company have issued an unmodified review report.

2. Key data relating to standalone financial results of Ekansh Concepts Limited are as follows:

(Rs. in Lakhs except EPS)

			Quarter End	Nine Mor	Year Ended		
Sr.	Particulars	Un-Audited	Un-Audited	Un-Audited	Un-Audited	Un-Audited	Audited
No.	, and and	31.12.2023	30.09.2023	31.12.2022	31.12.2023	31.12.2022	31.03.2023
1	Total Income	1,037.53	894.07	986.56	2,595.11	3,399.86	7,587.12
2	Profit Before Tax	-837.47	63.06	179.52	-740.75	355.16	1,014.35
3	Profit after Tax	-862.88	44.97	146.8	-793.35	289.62	757.20
4	Total Comprehensive Income	-274.79	297.32	58.01	277.14	162.74	328.56


3. The above is an extract of the detailed format of the Standalone financial results for the Quarter and Nine months Ended on December 31, 2023 filed with the Stock Exchange under regulation 33 of SEBI (Listing and Other Disclosure Reguirements) Regulation 2015 . The full format of the standalone financial results and the Consolidated Financial Results for the Quarter and Nine Months Ended on December 31, 2023 are available on the Stock Exchange websites i.e. www.bseindia.com and Company's Website www.ekanshconcepts.com

For Ekansh Concepts Limited
Sd/-
Heeralal Agarwal
Director & CFO
DIN- 10269844

Place: Mumbai Date: February 02, 2024





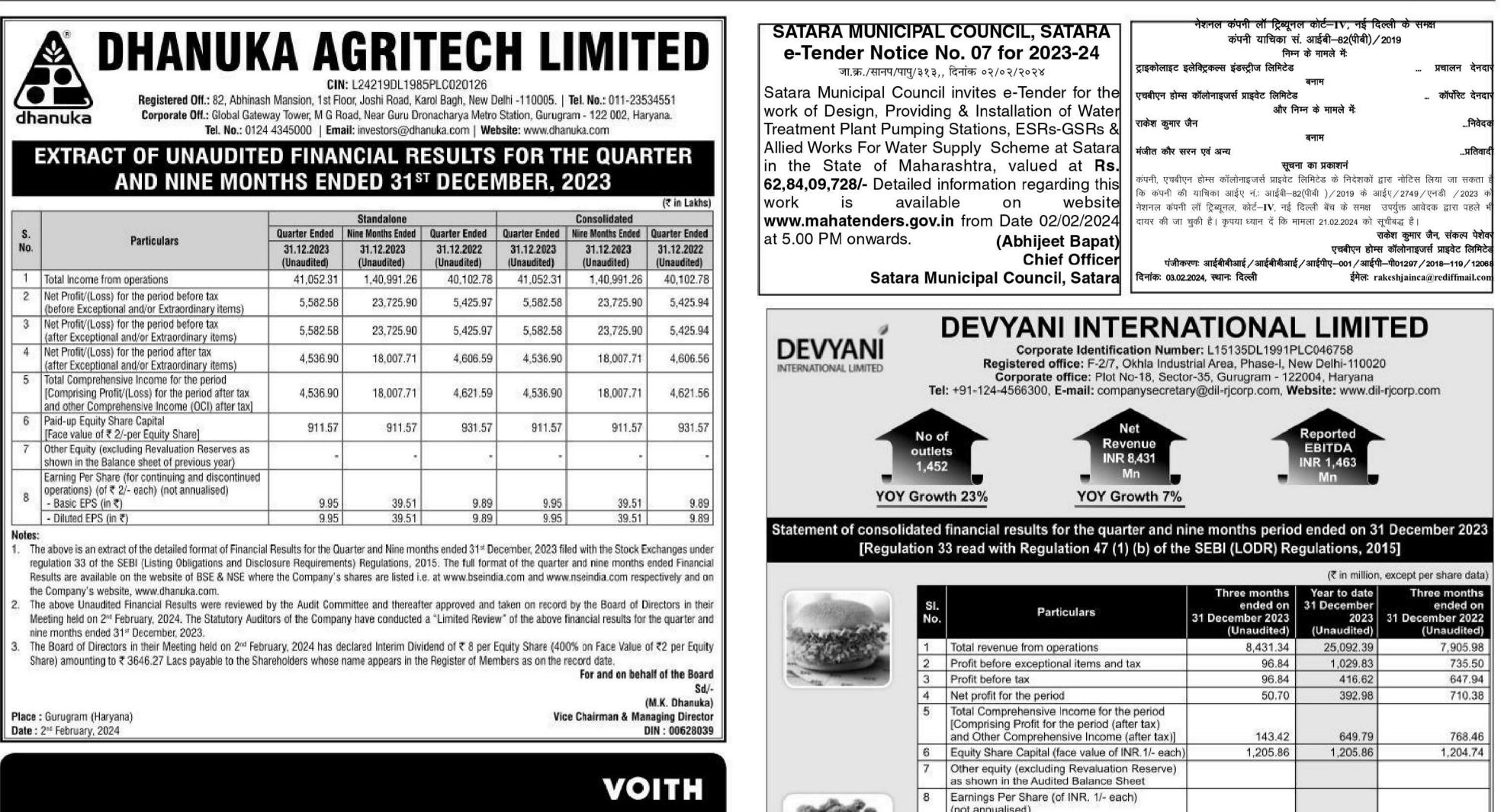








जनसता



वॉयथ पेपर फैब्रिक्स इंडिया लिमिटेड

पंजीकृत कार्यालयः 113 / 114ए, सेक्टर-24, फरीदाबाद-121005, हरियाणा सीआई.एन: L74899HR1968PLC004895: फोन: +91 129 4292200, फैक्स: +91 129 2232072 ई-मेलः voithfabrics.faridabad@voith.com; वेबसाईटः www.voithpaperfabricsindia.com

31 दिसम्बर, 2023 को समाप्त तृतीय तिमाही एवं नौ माह हेतु अनअंकेक्षित वित्तीय परिणामों का विवरण

2	00	A.	-0	and the second s	20-		
۰.	मिलियन	н.	alc	अन्यथा	Clard	H E []	6
4.	1 1 1 1 1 1 1 1 1 1 1 1 1 1 1 1 1 1 1			AL	201201201	1 0.17	

क्र. सं.	विवरण	31 / 12 / 2023 को समाप्त तिमाही (अनअंकेक्षित)	31/12/2023 को समाप्त नौ माह अवधि (अनअंकेक्षित)	31 / 12 / 2022 को समाप्त तिमाही (अनअंकेक्षित)	31/03/2023 को समाप्त वर्ष (अंकेक्षित)
1	प्रचालनों से कुल आय (शुद्ध)	455.19	1,455.31	428.80	1,755.30
2	अवधि हेतु शुद्ध लाभ, कर पूर्व	127.79	385.19	96.24	428.02
3	अवधि हेतु शुद्ध लाभ, कर पश्चात्	95.81	288.81	69.92	317.58
4	अवधि हेतु अन्य व्यापक आय (कर से शुद्ध)	0.50	1.50	0.34	(0.76)
5	अवधि हेतु कुल व्यापक आय [अवधि हेतु लाभ (कर पश्चात्) एवं अन्य व्यापक आय (कर पश्चात्) शामिल कर के] (कृपया नोट 2 देखें)	96.31	290.31	70.26	316.82
6	प्रदत्त समता अंश पूँजी (अंकित मूल्य 🔻 10 प्रति अंश)	43.93	43.93	43.93	43.93
7	सुरक्षित (पुर्नमूल्यांकन सुरक्षित के अतिरिक्त, जैसा कि बैलेन्स शीट में प्रदर्शित है)				3,109.06
8	प्रति अंश आय (र 10/– प्रत्येक) (जारी एवं बंद प्रचालनों हेतु):				M2 - DO - POINT
	1. मूलः	21.82	65.79	15.93	72.34
	2. तरलः	21.82	65.79	15.93	72.34

टिप्पणी:

स्थानः नई दिल्ली

तिथिः 02 फरवरी 2024

प्रपत्र सं. आईएनसी-26 [कम्पनी (निगमन) नियमावली, 2014 के

1. उपरोक्त विवरण, सेबी (सूचीबद्धता बाध्यताएँ और प्रकटीकरण अपेक्षाएँ) विनियम, 2015 के विनियम 33 के अन्तर्गत स्टॉक एक्सचेंज (बीएसई लिमिटेड) के पास दाखिल किए गए वित्तीय परिणामों के विस्तृत प्रारूप का सारांश है। ये वित्तीय परिणाम कम्पनी के वैधानिक अंकेक्षकों द्वारा सीमित अवलोकन के विषय स्वरूप थें, अंकेक्षण समिति द्वारा पुनर्निरिक्षित किए गए तथा 2 फरवरी 2024 को आयोजित निदेशक मंडल की बैठक में अनुमोदित किए गए। उपरोक्त वित्तीय परिणामों को संपूर्ण प्रारूप, वैधानिक अंकेक्षकों की सीमित अवलोकन रिपोर्ट के साथ बीएसई लिमिटेड को पृथक तौर पर फाइल किया जा रहा है। इन दस्तावेजों को कम्पनी की वेबसाइट http:www.voithpaperfabricsindia.com पर 'Investors Corner' कडी पर उपलब्ध कराया जाएगा और बीएसई लिमिटेड की वेबसाइट http://www.bseindia.com पर 'Corporate' कड़ी के अन्दर 'Corporate Filing' अनुभाग में 'Financial Result' पर उपलब्ध कराये जाने की संभावना है।

2. उपरोक्त वित्तीय परिणाम भारतीय लेखा मानको ('इंड एएस') के अनुसार कम्पनी अधिनियम, 2013 की धारा 133 के साथ पठित अन्य प्रासंगिक नियमों के अनुसार तैयार किए गए है। वॉयथ पेपर फैब्रिक्स इंडिया लिमिटेड (कम्पनी) के वैधानिक अंकेक्षिकों ने भारतीय प्रतिभूति एवं विनियम बोर्ड (सूचीबद्धता बाध्यताएँ और प्रकटीकरण अपेक्षाएँ) विनियम, 2015, यथा संशोधित, की धारा 33 के अनुपालन में सीमित अवलोकन किया है एवं असंशोधित समीक्षा विचार जारी किया है।

> कृते वॉयथ पेपर फैब्रिक्स इंडिया लिमिटेड हस्ता:/-आर कृष्णा कुमार प्रबन्धक निदेशक

डीआईएन : 05344619



	(not annuanaca)	174 State 117		
	(a) Basic	0.08	0.45	0.59
	(b) Diluted	0.08	0.45	0.59
9	Earnings Per Share before exceptional items (of INR 1/- each) (not annualised) (refer note 2)			
	(a) Basic	0.08	0.80	0.64
	(b) Diluted	0.08	0.80	0.64

Notes:

 The above is an extract of the detailed format of guarterly financial results filed with the Stock Exchanges under Regulation 33 of the SEBI (Listing Obligations and Disclosure Requirements) Regulations, 2015. The full format of the quarterly financial results are available on the websites of the Stock Exchanges (www.bseindia.com and www.nseindia.com) and on Company's website (www.dil-rjcorp.com).



- The Board of Directors of the Company ("Board") at its meeting held on 13 December 2021, had approved the amalgamation of Devyani Food Street Private Limited and Devyani Airport Services (Mumbai) Private Limited (erstwhile wholly-owned subsidiary companies) with the Company. The Hon'ble National Company Law Tribunal had approved the scheme vide Order dated 13 July 2023 with appointed date as 01 April 2022. The Scheme became effective upon filing of the certified true copy of the Order with the Registrar of Companies, NCT of Delhi & Haryana, on 18 August 2023. Accordingly, the Company has accounted for the above scheme using the pooling of interest method in accordance with Appendix C of Ind AS 103, Business Combinations of Entities under Common Control, and consequently, comparatives of standalone financial results have been restated from the beginning of the previous year, being 01 April 2022.
- Subsequent to the quarter ended December 31, 2023, the Company and Camas Investments Pte. Ltd. ('Camas'), an affiliate of Temasek Holdings (Private) Limited, have invested AED 150.47 million (~ INR 3,404.63) and AED 145.53 million (~ INR 3,292.76) respectively, in Devyani International DMCC, Dubai ('DID') under the Investment Agreement dated 18 December 2023. Pursuant to the said investments, the Company and Camas hold shareholding in DID in the ratio of 51:49.

Further, on 17 January 2024, DID has acquired Restaurants Development Co. Ltd. ("RD"), operating KFC restaurants in Thailand, by way of acquiring equity interest in RD and its holding companies for the consideration of THB 4,011.09 million (~ INR 9,433.52) including repayment of erstwhile shareholder's loan, pursuant to the Share Purchase Agreement dated 18 December 2023.

- These standalone and consolidated financial results for the nine months ended on 31 December 2023 have been reviewed and recommended for approval by the Audit, Risk Management and Ethics Committee and accordingly approved by the Board of Directors of Devyani International Limited ("DIL" or "the Company") at their respective meetings held on 02 February 2024. The Statutory Auditors have conducted a limited review of these financial results.
- The key standalone financial information of the Company is given below:

SI. No.	Particulars	Three months ended on 31 December 2023 (Unaudited)	Year to date 31 December 2023 (Unaudited)	Three months ended on 31 December 2022 (Unaudited)*
1	Total revenue from operations	7,963.62	23,646.38	7,294.91
2	Profit before exceptional items and tax	215.73	981.48	622.31
3	Profit before tax	215.73	981.48	622.31
4	Net profit for the period	180.07	987.01	712.50
5	Total Comprehensive Income for the period [Comprising Profit for the period (after tax) and Other Comprehensive Income (after tax)]	177.01	981.02	714.36

'Restated refer note 2



Place : Gurugram Dated : 02 February 2024



फॉर्म नं. आईएनसी–26 [कंपनीज (निगमन) नियम, 2014 के नियम 30 के अनसार] एक राज्य से दूसरे राज्य में कंपनी के पंजीकृत कार्यालय के परिवर्तन के लिए समाचार पत्र में प्रकाशित किया जाने वाला विज्ञापन केंद्र सरकार क्षेत्रीय निदेशक उत्तरी क्षेत्र,

कमिटमेंट ब्रोकिंग सर्विसेज प्राइवेट लिमिटेड (पूर्व में कमिटमेंट

कमोडिटीज प्राइवेट लिमिटेड के नाम से जाना जाता था), जिसका

पंजीकृत कार्यालय 1–एच–60, बी.पी.पहली मंजिल एन आई.टी.

फ़रीदाबाद हरियाणा -121001 के मामले में

आम जनता को एतद्वारा सूचना दी जाती है कि कंपनी ने कंपर्न

अधिनियम, 2013 की धारा 13 के तहत केंद्र सरकार को आवेदन करने

का प्रस्ताव करती है, जिसमें कंपनी अपने पंजीकृत कार्यालय को हरियाण

राज्य से "राष्ट्रीय राजधानी क्षेत्र (एनसीटी) दिल्ली" में बदलने में सक्षम

बनाने के लिए सोमवार, 29 जनवरी , 2024 को आयोजित वार्षिक

असाधारण आम बैठक में पारित विशेष प्रस्ताव के संदर्भ में कंपनी के

मेमोरेंडम ऑफ एसोसिएशन में परिवर्तन की पुष्टि की मांग की गई है

कोई भी व्यक्ति जिसका कम्पनी के पंजीकृत कार्यालय के प्रस्तावित

परिवर्तन से कोई भी हित प्रभावित होने की संभावना हो, तो वह या तो

एमसीए–21 पोर्टल (www.mca.gov.in) पर निवेशक शिकायत फार्म भरकर या अपने हित के प्रभाव से संबंधित आशय एवं आपत्ति की

पुष्ठभूमि को दर्शाते हुए एक शपथपत्र के साथ अपनी आपत्ति पंजीकृत

डाक द्वारा क्षेत्रीय निदेशक, उत्तरी क्षेत्र को, बी–2 विंग, 2वीं तल प

दीनदयाल अंत्योदय भवन, सीजीओ कॉम्प्लेक्स, नई दिल्ली–110003 व

पास इस सूचना के प्रकाशन की तिथि से चौदह दिनों के भीतर भेज

सकता है और इसकी एक प्रति आवेदक कम्पनी के निम्नलिखित पते पर

पंजीकृत कार्यालय में भी भेजी जानी चाहिए :1–एच–60, बी.पी.पहली

(पूर्व में कमिटमेंट कमोडिटीज प्राइवेट लिमिटेड के नाम से जाना जाता

के लिए और उसकी ओर र

सुकेश कुमार गुप्ता (निदेशक)

डीआईएनः 00318509

हस्ता—/-

मंजिल एन.आई.टी. फ़रीदाबाद,हरियाणा –121001

कमिटमेंट ब्रोकिंग सर्विसेज प्राइवेट लिमिटेड

था)

दिनांकः 02/02/2024

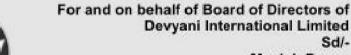
स्थानः फ़रीदाबाद

याचिकाकत

नियम 30 के अनुपालन में] एक राज्य से दूसरे राज्य में कम्पनी के पंजीकृत कार्यालय के परिवर्तन के लिये विज्ञापन केन्द्र सरकार, (क्षेत्रीय निदेशक) उत्तरी क्षेत्र नई दिल्ली के समक्ष

पंजीकृत कार्यालय : 8, इलेक्ट्रॉनिक्स कॉम्पलेक्स, चम्बाघाट, सोलन-173 213 (हिमाचल प्रदेश), दूरभाष : (+911792)230644 फैक्स : (+911792)231902 ई-मेल : secretarial@hfcl.com, वेबसाइट : www.hfcl.com/कॉर्पोरेट आइडेंटिटी नं. (सीआईएन) : L64200HP1987PLC007466

31 दिसम्बर, 2023 को समाप्त तिमाही तथा नौमाही के अलेखापरीक्षित



Manish Dawar Whole time Director & CFO DIN: 00319476

(₹ in million)

Sd/-

(महेन्द्र नाहटा)

प्रबन्ध निदेशक

डीआईएन : 00052898



स्टेण्डअलोन एवं समेकित वित्तीय परिणामी का विवरण

(जब तक अन्यथा कथित न हो रु. करोड़ में)

	स्टैण्डअलोन						समेकित					
विवरण	समाप्त तिमाही दिसम्बर 31,2023	समाप्त पूर्ववर्ती तीन माह सितम्बर 30,2023	गत द्वर्ष में समाप्त संगत तिमाही दिसम्बर 31,2022	समाप्त वर्तमान अवधि हेतु वर्ष तक के आंकड़े दिसम्बर 31,2023	समाप्त गत वर्ष हेतु वर्ष तक के आंकड़े दिसम्बर 31,2022	समाप्त गत वित्त वर्ष मार्च 31,2023	समाप्त तिमाही दिसम्बर 31,2023	समाप्त पूर्ववर्ती तीन माह सितम्बर 30,2023	गत वर्ष में समाप्त संगत तिमाही दिसम्बर 31,2022	समाप्त वर्तमान अवधि हेतु वर्ष तक के आंकड़े दिसम्बर 31,2023	समाप्त गत वर्ष हेतु वर्ष तक के आंकड़े दिसम्बर 31,2022	समाप्त गत वित्त दार्ष मार्च 31,2023
	अलेखापरीक्षित	अलेखापरीक्षित	अलेखापरीक्षित	अलेखापरीक्षित	अलेखापरीक्षित	लेखापरीक्षित	अलेखापरीक्षित	अलेखापरीक्षित	अलेखापरीक्षित	अलेखापरीक्षित	अलेखापरीक्षित	लेखापरीक्षित
प्रचालनों से कुल आय	954.47	1,001.76	1,002.01	2,836.55	3,072.57	4,395.68	1,032.31	1,111.49	1,085.84	3,138.99	3,310.33	4,743.31
अवधि हेतु निबल लाभ/(हानि) (कर, अपवादित तथा/अथवा असाधारण मदों से पूर्व)	103.33	90.25	106.58	259.10	272.09	341.69	107.86	94.18	136.92	304.57	321.68	430.61
कर पूर्व अवधि हेतु निबल लाभ/(हानि) (अपवादित तथा/अथवा असाधारण मदों के पश्चात)	103.33	90.25	106.58	259.10	272.09	341.69	107.86	94.18	136.92	304.57	321.68	430.61
अवधि हेतु कर पश्चात निबल लाभ/(हानि)(अपवादित तथा/अथवा असाधारण मदों के पश्चात)	77.92	67.55	79.90	194.22	203.79	254.60	82.43	70.17	101.62	228.16	239.03	317.71
अवधि हेतु कुल व्यापक आय (अवधि हेतु निबल लाभ (कर पश्चात)तथा अन्य व्यापक आय (कर पश्चात) से निर्मित)	78.02	68.08	80.77	194.24	204.54	258.14	82.19	70.68	101.57	227.51	238.24	319.26
प्रदत्त इक्विटी शेयर पूँजी	142.77	142.77	137.62	142.77	137.62	137.64	142.77	142.77	137.62	142.77	137.62	137.64
अन्य इक्विटी	-	-	-			2,855.37	10			14 J		3,006.50
आय प्रति शेयर (प्रत्येक रु. 1/- फेस वैल्यू) (सतत एवं असत प्रचालनों हेतु)												
बेसिक (रु.)	0.54	0.49	0.58	1.38	1.48	1.85	0.58	0.50	0.69	1.57	1.66	2.18
डाइल्यूटेड (रु.)	0.54	0.49	0.58	1.38	1.48	1.85	0.58	0.50	0.69	1.57	1.66	2.18

टिप्पणियाँ

1. 31 दिसम्बर, 2023 को समाप्त तिमाही तथा नौमाही हेतु कम्पनी के उपर्युक्त अलेखापरीक्षित स्टैण्डअलोन तथा समेकित वित्तीय परिणामों की समीक्षा तथा संस्तुति लेखापरीक्षा समिति द्वारा की गयी तथा 1 फरवरी, 2024 को आयोजित कम्पनी की सम्बद्ध बैठकों में निदेशक मण्डल द्वारा अनुमोदित की गयी।

2. उपर्युक्त परिणाम समय-समय पर संशोधित कम्पनी (भारतीय लेखांकन मानक) नियमावली, 2015 के साथ पठित कम्पनी अधिनियम, 2013 की धारा 133 के तहत निर्धारित भारतीय लेखांकन मानकों (इंड-एएस) के अनुपालन में हैं।

3. उपर्युक्त 31 दिसम्बर, 2023 को समाप्त तृतीय तिमाही तथा नौमाही के कम्पनी के अलेखापरीक्षित स्टैण्डअलोन एवं समेकित वित्तीय परिणामों के पूर्ण विवरण का सारांश है जो सेबी (सूचीबद्धता दायित्व तथा प्रकटन अपेक्षाएँ) विनियम, 2015 के विनियम 33 के तहत स्टॉक एक्सचेंजों के साथ दर्ज हैं। 31 दिसम्बर, 2023 को समाप्त तृतीय तिमाही तथा नौमाही के कम्पनी के अलेखापरीक्षित स्टैण्डएलोन एवं समेकित वित्तीय परिणामों का पूर्ण प्रारूप कम्पनी की वेबसाइट अर्थात www.hfcl.com तथा स्टॉक एक्सचेंज बीएसई (www.bseindia.com) तथा एनएसई (www.nseindia.com) की वेबसाइट पर उपलब्ध है। बोर्ड के आदेशानुसार

4. जहां आवश्यक समझा गया वहां गत अवधि के आंकड़ों को पुनर्वर्गीकृत/पुनर्व्यवस्थित किया गया है।

स्थान : नई दिल्ली तिथि : 1 फरवरी, 2024

कंपनी अधिनियम, 2013 की धारा 13 की उप-धारा बी-2 विंग, 2वीं तल पं. दीनदयाल अंत्योदय भवन, सीजीओ (4) तथा कम्पनी (निगमन) नियमावली, 2014 के कॉम्प्लेक्स, नई दिल्ली—110003 के समक्ष नियम 30(5)(ए) के मामले में कंपनी अधिनियम, 2013 की धारा 13 की उप—धारा (4) और कंपनी (निगमन) नियम, 2014 के नियम 30 की उप नियम (5) के खंड (ए) के प्रो सेक्युरिटी सर्विसेस प्राईवेट लिमिटेड जिसका मामले में और

पंजीकृत कार्यालय 104-जी, डीडीए जनता फ्लैट, चौथा तल, के-पॉकेट, शेख सराय फेज-2, नई दिल्ली, दक्षिण दिल्ली-110017 में है, के मामले में आवेदक

एतद्द्वारा आम जनता को सूचित किया जाता है कि ''रा.रा. क्षेत्र दिल्ली'' से ''उत्तर प्रदेश राज्य'' में उसके पंजीकृत कार्यालय को परिवर्तित करने के लिए कंपनी को सक्षम बनाने के लिए 30 दिसम्बर, 2023 को आयोजित असाधारण आमसभा में पारित विशेष प्रस्ताव के अनुसार कंपनी के मेमोरैंडम ऑफ एसोसिएशन के परिवर्तन की पुष्टि के लिए कम्पनी अधिनियम, 2013 की धारा 13(4) के अंतर्गत यह आवेदक कंपनी केन्द्र सरकार/क्षेत्रीय निदेशक के पास आवेदन करने का प्रस्ताव करती है। कंपनी के पंजीकृत कार्यालय के इस प्रस्तावित परिवर्तन से यदि किसी व्यक्ति का हित प्रभावित होता हो, वे उसके पंजीकृत कार्यालय में आवेदक कंपनी को उसकी एक प्रति के साथ इस सूचना के प्रकाशन की तिथि से चौदह दिनों के भीतर अपने हित की प्रकृति तथा आपत्ति के कारणों का उल्लेख करते हुए एक शपथ पत्र द्वारा समर्थित अपनी आपत्ति क्षेत्रीय निदेशक, उत्तरी क्षेत्र, बी-2 विंग, 2रा तल, पर्यावरण भवन, सीजीओ कॉम्प्लैक्स, नई दिल्ली-110003 में जमा करें या जमा कराएं या पंजीकृत डाक से भेजें: कृत्ते, प्रो सिक्युरिटी सर्विसेस प्रा. लि.

(अभिशेक कपूर) तिथिः 3.2.2024 निदेशक स्थानः नई दिल्ली DIN No. 07924217

www.readwhere.com