## ▲ ILSFS | Private Equity

#### IL&FS Investment Managers Limited

The IL&FS Financial Centre Plot C-22, G-Block Bandra Kurla Complex Bandra East Mumbai 400 051 India T +91 22 2653 3333 F +91 22 2653 3056 W www.iimlindia.com

Corporate Identification No - L65999MH1986PLC147981

November 12, 2020

The Manager The Listing Department Bombay Stock Exchange Limited Phiroze Jeejeebhoy Towers Dalal Street <u>Mumbai 400 001</u>

NSE Symbol: IVC Security Code: 511208 ISIN Code : INE050B01023

# Re : Results and Limited Review Reports for the quarter and half year ended September 30, 2020

Dear Sir :

We refer to our letter dated November 11, 2020 on the captioned subject and enclose herewith a copy of the Press cuttings of the advertisements in respect of the Extract of the Consolidated Financial Results for the quarter and half year ended September 30, 2020 as approved at the Board Meeting held on November 11, 2020 as published in the following newspapers on November 12, 2020 :

- (1) Financial Express English
- (2) Navshakti Marathi

Kindly take the same on record

Thanking you,

Yours sincerely,

Sanjay Mitra Company Secretary

Encl : As above

11

MARKETS

# **FINANCIAL EXPRESS**

# **Indiabulls Housing Fin reports** 54% decline in Q2 net profit

#### PRESSTRUST OF INDIA New Delhi, November 11

INDIABULLS HOUSING FINANCE on Wednesday reported nearly 54% decline in its consolidated net profit to ₹323.20 crore for the second quarter ended September 30. The company had posted a net profit of ₹702.18 crore in the corresponding quarter of the previous financial year. Compared sequentially, the net profit was higher by 18.5%, from ₹272.84 crore in the preceding quarter ended June.

Its total income fell 25.9% to ₹2,581 crore during July-

September 2020, compared with ₹3,481.40 crore in the year-ago period, the company said in a regulatory filing.

On a standalone basis, the net profit in the September declined 53.85% to ₹235.37 crore, against ₹510.09 crore a year ago. Its total income fell to ₹2,233.07 crore, from ₹2,988.07 crore a year ago. Gross non-performing

assets have remained moderate at 1.98%, it said in a release. Without the Supreme Court's dispensation, gross NPAs would be 2.21%, flat over

the first quarter of 2020-21. With regard to the RBI's lat-

est review of co-lending, the company said it has executed an agreement for co-lending

with a public sector bank for home loans and a mid-sized private sector bank for loan against property or MSME loans."Active sourcing of loans has begun under these partnerships and disbursals are steadily gaining traction. Further, we are in the integration

phase with two other PSUs and one private bank for loan coorigination," it said.

Shares of Indiabulls Housing Finance on Wednesday closed 1.01% higher at ₹159.40 apiece on the BSE.

Sept, buys \$8.17 bn RESERVE BANK THE remained a net buyer of US dollars in September, purchasing \$8.172 billion on a net basis from the spot market, central bank data showed.

**RBI net purchaser** 

of US dollars in

During the month, the RBI bought \$13.322 billion from the spot market while selling \$5.15 billion, according to the monthly bulletin released by the central bank for November. In September 2019, the RBI

had net bought \$5.614 billion from the spot market.

In FY20, the central bank had net purchased \$45.097 billion. It had bought \$72.205 billion and sold \$27.108 billion in the spot market. PTI

	PNB (CIN L74899D REGD. OFFIC E-mail :pnbgi Fax: 011-2332	L1996PLC0 E : 5 SANSA Its@pnbgilts	77120) AD MARG, N s.com, Tel: 0			SITE: www.pr	bgilts.com
E)	TRACT OF STATEMENT OF UNAUDITED FINA	NCIAL RESUL	TS FOR THE C	QUARTER ANI	D HALF YEAR		PTEMBER, 2020 ept per share data
	PARTICULARS	3 MONTHS ENDED 30.09.2020 (Reviewed)	3 MONTHS ENDED 30.06.2020 (Reviewed)	3 MONTHS ENDED 30.09.2019 (Reviewed)	6 MONTHS ENDED 30.09.2020 (Reviewed)	6 MONTHS ENDED 30.09.2019 (Reviewed)	YEAR ENDED 31.03.2020 (Audited)
1.	Total Income from Operations	21,848.38	49,145.42	19,046.87	63,680.40	38,950.04	88,224.45
2.	Net Profit/(Loss) for the period (before Tax, Exceptional and/ or Extraordinary items)	2,249.19	38,042.76	5,592.89	40,291.95	12,879.64	33,102.15
3.	Net Profit/(Loss) for the period before Tax (after Exceptional and/ or Extraordinary items)	2,249.19	38,042.76	(661.85)	40,291.95	6,075.90	24,980.57
4.	Net Profit/(Loss) for the period after Tax (after Exceptional and/ or Extraordinary items)	1,679.77	28,438.89	(191.69)	30,118.66	4,324.39	18,635.46
5.	Total Comprehensive income for the period [Comprising profit/(loss) for the period (after tax) and Other Comprehensive Income (after tax)]	1,729.95	28,410.09	(226.74)	30,140.04	4,287.34	18,520.27
6,	Equity Share Capital	18,001.01	18,001.01	18,001.01	18,001.01	18,001.01	18,001.01

# **△IL** FS | Private Equity

## **IL&FS INVESTMENT MANAGERS LIMITED**

Registered Office: The IL&FS Financial Centre, C-22, 'G' Block, Bandra-Kurla Complex, Bandra (East), Mumbai 400 051 CIN: L65999MH1986PLC147981; Website: www.iimlindia.com; Tel.: 022 2653 3333; Fax: 022 2653 3056; Email: investor.relations@ilfsindia.com

## EXTRACT OF CONSOLIDATED FINANCIAL RESULTS FOR THE QUARTER AND HALF YEAR ENDED SEPTEMBER 30, 2020

Particulars	Quarter Ended 30.09.2020 (Unaudited)	Quarter Ended 30.06.2020 (Unaudited)	Quarter Ended 30.09.2019 (Unaudited)	Half Year Ended 30.09.2020 (Unaudited)	Half Year Ended 30.09.2019 (Unaudited)	Year Ended 31.03.2020 (Audited)
Total Income from Operations (net)	1,604.26	1,262.95	1,182.61	2,867.21	2,347.94	4,866.64
Net Profit/(Loss) for the period (before tax and Exceptional items)	295.17	272.86	(141.95)	568.03	(614.15)	(655.88)
Net Profit/(Loss) for the period before tax (after Exceptional items)	295.17	272.86	(141.95)	568.03	(614.15)	(655.88)
Net Profit/(Loss) for the period after tax (after Exceptional items)	200.06	212.19	(86.10)	412.25	(492.39)	(639.34)
Total Comprehensive Income/(Loss) for the period	19.12	228.25	(1,319.57)	247.38	(1,816.03)	(1,327.59)
Equity Share Capital	6,280.85	6,280.85	6,280.85	6,280.85	6,280.85	6,280.85
Earnings Per Share (Face Value of ₹ 2/- each) Basic and Diluted	0.03	0.07	(0.48)	0.10	(0.55)	(0.44)
Other Equity		ž				15,959.08

#### Note:

The aforesaid consolidated financial results of IL&FS Investment Managers Limited (the "Holding Company"), its subsidiaries (the Holding Company and its subsidiaries together constitute the "Group") and jointly controlled entities for the quarter and half year ended September 30, 2020 along-with comparative period have been reviewed by the Audit Committee at its meeting held on November 11, 2020 and subsequently approved by the Board of Directors of the Company at its meeting held on November 11, 2020 in terms of Regulation 33 of the SEBI (Listing Obligations and Disclosure Requirements) Regulations, 2015. The financial results for the half year and guarter ended September 30, 2020 have been subjected to Limited Review by the Statutory Auditors of the Company

The Ministry of Corporate Affairs (MCA), Government of India, has vide its letter dated October 1, 2018 initiated investigation by Serious Fraud Investigation (2)Office (SFIO) against IL&FS and its subsidiaries (including the Company) under Section 212(1) of the Companies Act, 2013. As a part of its investigation. SFIO and Enforcement Directorate (ED have been seeking information from the Group on an ongoing basis. The investigation is in progress and the Group is fully cooperating with the investigation agencies. On December 3, 2018, MCA on the directions of the National Company Law Tribunal, Mumbai (NCLT) has impleaded various Group Companies of IL&FS (which includes the Company) as Respondents to the Petition filed by them on October 1, 2018. Further based on another petition of the MCA under Section 130(1) of the Companies Act, 2013, the NCLT has, on January 1, 2019, ordered re-opening of books of accounts for the past financial year 2012-13 to financial year 2017-18 of IL&FS, IFIN and IL&FS Transportation Networks Limited ('ITNL' a fellow subsidiary). While the Group, based on its current understanding, believes that the above would not have a material impact on the financial results, the implications, if any, arising from the aforesaid developments would be known only after the aforesaid matters are concluded and hence are not determinable at this stage

A major portion of the existing funds being managed/advised by the Group are approaching their end of term over the next 12 months which is likely to result (3) in significant reduction in the Group's fee revenue thereafter. Management expects that its future income from existing funds being managed/advised together with liquid assets held by the Group as at September 30, 2019 will be adequately sufficient to meet the Group's existing and future obligations arising over the next 12 months. Management believes that, subject to receipt of necessary Board approvals, the Group has adequate funds to commit seed capital for new fund raise as part of its efforts to increase revenues

Meanwhile, the IL&FS Board has been working on a resolution plan, with a view to enable value preservation for stakeholders of IL&FS Group. The resolution plan, inter alia, involves sale of assets/businesses/companies owned by IL&FS. And in this regard, the IL&FS Board has on December 21, 2018 and September 27, 2019 invited a public Expression of Interest (EoI) for sale of its entire stake in the Holding Company. Accordingly, the Group's plans for new fund raise have been kept on hold pending completion of the stake sale and while there is material uncertainty with regard to the stake sale, management believes that use of the going concern assumption for preparation of these financial results is appropriate

7.	Earnings Per Equity Share (of Rs. 10/- each) (for continuing and discontinued operations)*						
	Basic:	0.93	15.80	(0.11)	16.73	2.40	10.35
	Diluted:	0.93	15.80	(0.11)	16.73	2.40	10.35

\*Earnings per share for three and six months are not annualised.

1. The above is an extract of the detailed format of Quarterly Financial Results filed with the Stock Exchanges under Regulation 33 of the SEBI (Listing and other Disclosure Requirements) Regulations, 2015. The full format of the Quarterly Financial Results are available on the websites of BSE and NSE at www.bseindia.com and www.nseindia.com respectively and on the Company's website www.pnbgilts.com.

2. The auditor has mentioned below qualifications on above-said results, on which the Board in accordance with the SEBI LODR is of view that these do not have any impact on the profit or loss for the guarter and half year ended 30.09.2020.

The Company's response to these Qualifications are given below-

S. No.	Qualifications	Response
1.	Company, as Goodwill gesture on superannuation, has given its IT assets on retirement of its ED & CFO, having book value of Rs. 82,657/- as per policy of parent company PNB. Company has also paid GST of Rs. 31,877/- and Income Tax Rs. 44,532/- on these assets, which is beyond the policy of the company or its parent company PNB.	As per the Board approved policy & consistent practices followed by the company, the company has transferred a laptop, i-pad and accessories used by the ED & CFO to her on her retirement. The Company has paid GST of Rs. 31,877/- and Income Tax of Rs. 44,532/- as per requirement of the relevant laws on such transfer of assets. The payment of taxes is a statutory obligation, which the company has complied with.
2.	Company has paid Rs. 28,17,877/- to its Management Trainees hired on contract basis and deducted TDS of Rs. 28,179/- @ 1% u/s 194C. Whereas the company was required to deduct TDS @10% u/s 194J and as such company has defaulted in compliance of the applicable Income Tax Laws.	The company had deducted TDS u/s 194C on the amount paid to Management Trainees who are hired on contract basis. This has been amended and the company has deducted TDS u/s 194J with retrospective effect from April 01"2020 on principle of conservatism. It may be noted that the rate of TDS is 7.5% under section 194J presently as opposed to 10% mentioned.
3.	Company, as its policy, reimburse the expenses incurred by its employees under different heads, as per their entitlements. However, on review, it is found that in many cases the personal expenses of the employees are reimbursed as company's expenditures.	The company has a Board approved policy of reimbursing expenses incurred by the employees in discharge of their official duties. There is a preset limit with proper approval towards this for each employee. These expenses are reimbursed on production of the verified bills under the sanction of appropriate authority.
4	Under the head "Current Tax Assets (Net)", the company shown old Income Tax Refundable for FY 2008-09 at Rs. 1,16,49,691/- and for FY 2011-12 at Rs. 94,64,350/- which are not payable to the company as per income Tax assessment records available on the IT website thus needs provisioning.	For FY 2008-09, the company has a refund of Rs. 1,16,49,691/- recoverable from the Income Tax Department. The company is following up with the Income Tax Department, as there is no dispute except reconciliation of TDS between the company's submission to ITD and its records. Similarly, for FY 11-12, the Company has to receive refund of Rs. 94,64,350/- and for the said Financial year, the company is under appeal before Honorable High Court of Delhi. As per expert opinion, the provisioning is therefore not required at this time.
	: November 10, 2020 e: New Delhi	For and on behalf of Board (Vikas Goel) MD & CEO

# SUZLON FINANCIAL RESULT Q2 FY21

#### STATEMENT OF UNAUDITED CONSOLIDATED FINANCIAL RESULTS FOR THE QUARTER AND HALF YEAR ENDED SEPTEMBER 30, 2020

		Quarter	ended	Half year ended	Year ended	
Particulars		September 30, 2020 (Unaudited)		September 30, 2020 (Unaudited)	March 31, 2020 (Audited)	
1	Total income from operations	736.70	817.45	1,264.92	3,000.42	
2	Profit / (loss) before exceptional items and tax	(149.73)	(733.71)	(532.10)	(2,618.06)	
3	Profit / (loss) before tax	672.01	(777.83)	274.77	(2,683.95	
4	Net profit / (loss) after tax, and share in profit / (loss) of associate and joint ventures	674.76	(777.83)	275.90	(2,691.84	
5	Total comprehensive income / (loss)	707.12	(793.08)	339.78	(2,551.15	
6	Paid up equity share capital (Face value of ₹ 2/- each)	1,645.10	1,063.95	1,645.10	1,063.95	
7	Earnings / (loss) per equity share (EPS) (*not annualised)	22141 - 24 M	T 63 Theory (see	0.020111-01628-03		
	- Basic (₹)	*0.83	*(1.40)	*0.41	(4.97	
	- Diluted (₹)	*0.71	*(1.40)	*0.37	(4.97	

- The above is an extract of the detailed format of period ended Financial Results filed with the Stock Exchanges under Regulation 33 of the SEBI (Listing (4)and Other Disclosure Requirements) Regulations, 2015. The full format of the unaudited Financial Results are available on the Stock Exchange websites at http://www.nseindia.com/ and http://www.bseindia.com/. The same are also available on the Company website at : http://www.iimlindia.com/financials.aspx
- Additional Information on Standalone Financial Results is as below: (5)

(₹ in lakhs)

Particulars	Quarter Ended 30.09.2020 (Unaudited)	Quarter Ended 30.06.2020 (Unaudited)	Quarter Ended 30.09.2019 (Unaudited)	Half Year Ended 30.09.2020 (Unaudited)	Half Year Ended 30.09.2019 (Unaudited)	Year Ended 31.03.2020 (Audited)
Total Revenue	203.13	334.00	833.08	537.12	1,678.15	2,886.31
Profit before tax	(139.50)	(34.18)	356.11	(173.70)	727.86	1,140.73
Profit after tax	(133.12)	(26.25)	338.47	(159.39)	663.06	794.32

Mumbai, November 11, 2020

Chief Executive Officer



CIN: L18101TZ2005PLC012295 Regd. Office: 39-A, Extention Street, Kaikattipudur, Avinashi-641654, Tirupur, Tamilnadu Tel: +91-4296-714000, Fax: +91-4296-714280, 714281 E-mail: csoffice@s-p-apparels.com, Website: www.spapparels.com

Extract of Unaudited Consolidated Financial Results for the guarter and half year ended September 30, 2020

(Rupees in millions except EPS and unless otherwise stated)

SI.No.	Particulars	Quarter ended Sep 30, 2020 (Unaudited)	Quarter ended June 30, 2020 (Unaudited)	Quarter ended Sep 30, 2019 (Unaudited)	Half year ended Sep 30, 2020 (Unaudited)	Half year ended Sep 30, 2019 (Unaudited)	For the year ended March 31, 2020 (Audited)
1	Total Income from operations	1902.43	616.28	2,558.86	2,518.71	4,815.59	8,326.73
2	Net Profit / (Loss) for the period (before Tax, Exceptional and/or Extraordinary items#)	231.57	(58.22)	229.93	173.35	338.97	541.40
3	Net Profit / (Loss) for the period before Tax, (after, Exceptional and/or Extraordinary items#)	231.57	(58.22)	229.93	173.35	338.97	444.09
4	Net Profit / (Loss) for the period after Tax, (after, Exceptional and/or Extraordinary items#)	187.83	(58.22)	348.84	129.61	422.15	469.19
5	Total Comprehensive Income for the period [Comprising Profit / (Loss) for the period (after tax) and Other Comprehensive Income (after tax)]	204.11	(24.46)	325.46	179.65	411.79	395.01
6	Paid-up equity share capital (face value Rs. 10/-) [Amount]	256,926,000	256,926,000	256,926,000	256,926,000	256,926,000	256,926,000
7	Reserves (excluding Revaluation Reserve) as shown in the Audited Balance Sheet of the previous year	1.0	ă.	1.7	7.	10	4,975.29
8	Earning Per Share (Rs.) - Basic and Diluted [Net Profit/(loss) for the period after tax/Weighted average number of equity share	7.31	-2.27	13.58	5.04	16.43	18.26
		(Not Annualised)	(Not Annualised)	(Not Annualised)	(Not Annualised)	(Not Annualised)	(Annualised)

### See accompanying notes to the Financial Results

#### Notes:

17 1- -----

1. The above unaudited consolidated financial results for the guarter and half year ended September 30, 2020 have been reviewed by the Audit Committee and approved by the Board of Directors at their meeting held on November 11, 2020.

2. This statement has been prepared in accordance with the recognition principle laid down in Indian Accounting Standards 34 "Interim Financial Reporting" [IND AS 34], prescribed under section 133 of the Companies Act, 2013 and other recognised accounting practices and policies.

3. The company operates in one segment (i.e.,) Textile business, which in the context of Indian Accounting standard (IND AS)108 -

#### STATEMENT OF UNAUDITED STANDALONE FINANCIAL RESULTS FOR THE QUARTER AND HALF YEAR ENDED SEPTEMBER 30, 2020

		Quarter	ended	Half year ended	Year ended	
Particulars		September 30, 2020 (Unaudited)	September 30, 2019 (Unaudited)	September 30, 2020 (Unaudited)	March 31, 2020 (Audited)	
1	Total income from operations	233.01	183.14	306.46	612.13	
2	Profit / (loss) before exceptional items and tax	(263.28)	(780.21)	(754.18)	(2,483.93)	
3	Profit / (loss) before tax	558.46	(958.92)	52.69	(3,275.98)	
4	Profit / (loss) after tax	558.46	(958.92)	52.69	(3,276.63)	
5	Total comprehensive income / (loss)	558.62	(959.87)	51.40	(3,271.52)	
5	Paid up equity share capital (Face value of ₹ 2/- each)	1,645.10	1,063.95	1,645.10	1,063.95	
1	Earnings / (loss) per equity share (EPS) (*not annualised)	Programme and the second s	- 600 PHE00000	0.002573700000000		
	- Basic (₹)	*0.69	*(1.80)	*0.08	(6.16)	
	- Diluted (₹)	*0.58	*(1.80)	*0.07	(6.16)	

#### Note:

The above results have been reviewed by the Audit Committee and approved by the Board of Directors at its meeting held on November 10, 2020. The statutory 1. auditors of the Company have carried out a limited review of the above results for the guarter and half year ended September 30, 2020.

The above is an extract of the detailed format of financial results for the quarter and half year ended September 30, 2020, filed with the stock exchanges under Regulation 33 of the SEBI (Listing Obligations and Disclosure Requirements) Regulations, 2015. The full format of the standalone and consolidated financial results for the quarter and half year ended September 30, 2020 are available on the website of the Company, www.suzion.com and website of the Stock Exchanges, www.bseindia.com and www.nseindia.com.

Place: CA, USA Date : November 10, 2020

Registered Office: Suzlon Energy Limited [CIN: L40100GJ1995PLC025447)


Regd. Office: "Suzion", 5, Shrimali Society, Near Shri Krishna Complex, Navrangpura, Ahmedabad-380009 Tel.:+91.79.6604 5000 / +91.79.2640 7141, Fax:+91.79.2656 5540, +91.79.2644 2844 website: www.suzlon.com; email id: investors@suzlon.com



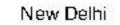
More than 18.8 GW of installations | Footprint across 18 countries | Largest product portfolios | R&D across Netherlands, India, Germany and Denmark Leading global renewable energy player offering end-to-end solutions. To know more visit us at: www.suzlon.com I Join us on 🔿 🕲 🚯

- operating segment, is considered as the only reportable operating segment of the company.
- 4. Effective 01.04.2019, the Company has adopted Ind AS 116-leases, applied to its existing lease contracts on April 1, 2019 using the modified retrospective approach.
- 5. Pursuant to the amendment in the Income Tax Act, 1961 effective 20.09.2019, which provides for an option to Domestic Companies to pay Income Tax at reduced rates, the current tax expenses of the Company reduced by Rs.40.18 Million and the deferred tax income of the company increased by Rs.128.31 Million for the year ended March 31, 2020.
- 6. The results for the quarter ended September 30, 2020 is the balancing figures between consolidated unaudited figures of the half year ended September 30, 2020 and the published unaudited year to date figures up to the first quarter of the current financial year were subjected to limited review.
- 7. Exceptional item relates to Merchandise Export from India Scheme (MEIS) export incentive accounted as Income in earlier quarters which was derecognized in the Quarter ended December 31, 2019 in order give effect to Notification dated January 14, 2020 of Ministry of Textiles withdrawing MEIS retrospectively from March 07, 2019.
- 8. As per interim directions given by Supreme court in relation to WRIT PETITION (C) DIARY No. 10983 OF 2020 dated June 12, 2020, Company has negotiated & entered into settlement with the employees for non-payment of salary during factory lockdown period from April 01, 2020 to May 11, 2020. The Company have communicated their steps to the employees and there have been no denial from employees.
- 9. In March 2020, the World Health Organisation declared Covid -19 to be a pandemic. The Company has adopted measures to curb the spread of infection in order to protect the health of its employees and ensure business continuity with minimal disruption. In view of the pandemic, the Company has considered internal and external information and has performed an analysis based on current estimates while assessing the recoverability of assets including trade receivables, inventory and other current / non current assets (net of provisions established) for any possible impact on the consolidated financial results. The Company has also assessed the impact of this whole situation on its capital and financial resources, profitability, liquidity position, internal financial controls etc., and is of the view that based on its present assessment, the carrying amount of the assets will be recovered and no material adjustments is required in the preparation of consolidated financial results. The Management believes that the Company will not have any challenge in meeting its financial obligations for the financial year 2020-21. In this regard, the Company will continue to closely monitor any material changes to future economic conditions
- 10. The Code on Social Security 2020 has been notified in the Official Gazette on September 29, 2020, which could impact the contributions by the company towards Provident Fund, Gratuity and other social security. The effective date from which the changes are applicable is yet to be notified, and the rules are yet to be framed. Impact, if any, of the change will be assessed and accounted in period of notification of the relevant provisions.
- 11. Previous period figures have been regrouped / reclassified, wherever necessary, to conform to the current period classification / presentation.


For S.P.Apparels Limited P.Sundararajan Chairman & Managing Director DIN: 00003380









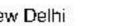






Place : Avinashi







financialexp.epape.in

For Suzlon Energy Limited

Tulsi R. Tanti **Chairman & Managing Director** DIN No: 00002283

### GARWARE

गरवारे पॉलिईस्टर लिमिटेड नोंदणीकृत कार्यालय : नायगाव, पोस्ट वळुज, औरंगाबाद - ४३१ १३३ सीआयएन : एल१०८८९एमएच१९५७पीएलसी०१०८८९

#### कंपनीच्या ६३व्या वार्षिक सर्वसाधारण सभेबाबत माहिती

कंपनीच्या सभासदांना हे कळवण्यांत येते की, एजीएमच्या सूचनेत मांडलेले कामकाज करण्याकरिता कंपनी अधिनियम, २०१३ च्या सर्व प्रयोज्य तरतुदी आणि त्या अंतर्गत जारी केलेले नियम आणि सिक्युरिटीज अँड एक्स्चेंज बोर्ड ऑफ इंडिया (सेंबी) (लिस्टींग ऑब्लिगेशन्स अँड डिस्क्लोजर रिक्वायरमेंटस) रेग्युलेशन्स, २०१५ च्या अनुपालनांत कंपनीची ६३वी वार्षिक सर्वसाधारण सभा (एजीएम) बुधवार, २३ डिसेंबर, २०२० रोजी स. ११.३० वा. कंपनीच्या नोंदणीकृत कार्यालयांत नायगाव, पोस्ट वळुज, औरंगाबाद, महाराष्ट्र – ४३११३३ येथे होणार आहे. वरील नियामक आवश्यकतांच्या अनुपालनांत ६३ व्या एजीएमची सूचना आणि आर्थिक वर्ष २०१९-२० साठीचा वार्षिक अहवाल यांच्या इलेक्ट्रॉनिक प्रती ज्यांचे ई-मेल ॲड्रेसेस कंपनी/डिपॉझिटरी पार्टिसिपंट कडे नोंदवले असतील त्या सर्व सभासदांना ई-मेल मार्फत पाठवल्या जातील. ज्यांचे ई-मेल ॲड्रेसेस कंपनी/डिपॉझिटरी पार्टिसिपंट कडे नोंदवले नसतील त्या सर्व सभासदांना कुरियर मार्फत ६३ व्या एजीएमची सूचना आणि आर्थिक वर्ष २०१९-२० साठीचा वार्षिक अहवाल यांच्या प्रत्यक्ष प्रती पाठवल्य जातील. ६३ व्या एजीएमची सूचना आणि आर्थिक वर्ष २०१९-२० साठीचा वार्षिक अहवाल कंपनीची वेबसाईट www.garwarepoly.com वर, स्टॉक एक्स्चेंज ची वेबसाईट www.bseindia.com वर आणि नॅशनल सिक्युरिटीज डिपॉझिटरी लिमिटेड ची वेबसाईट www.evoting.nsdl.com वर देखील उपलब्ध आहे.

कंपन्यांना कागद विरहित अनुपालनास अनुमती देऊन एमसीएने 'कॉर्पोरेट गव्हर्नन्स मध्ये पर्यावरण स्नेही पुढाकार' घेतला आहें आणि असे सांगणारी परिपत्रके जारी केली आहेत की, वार्षिक अहवालासह सूचना/दस्तावेजांची बजावणी त्यांच्या सभासदांना ई-मेल द्वारे पाठवता येईल. संपूर्णपणे सरकारच्या ह्या निर्णयाचे समर्थन करण्याकरिता सभासदांनी कृपया त्यांचे ई-मेल ॲड्रेस कंपनीकडे नोंदवावेत.

#### ई-मेल ॲड्रेसेस नोंदवण्याची/अद्ययावत करण्याची पद्धत :

- . प्रत्यक्ष स्वरुपांत शेअर्स धारण करणारे आणि ज्यांनी त्यांचे ई-मेल ॲड्रेसेस कंपनीकडे नोंदवले/अद्ययावत केलेले नाहीत त्या सभासदांनी कृपया सभासदाचे नाव आणि फोलिओ क्र. पुरवून कंपनीचे रजिस्ट्रार अँड शेअर ट्रान्स्फर एजंट, लिंक इनटाईम इंडिया प्रायव्हेट लिमिटेड कडे त्यांच्या खालील पत्त्यावर एक रितसर स्वाक्षरी केलेले विनंती पत्र पाठवून त्यांचे ई-मेल ॲड्रेसेस नोंदवावेत/अद्ययावत करावेत.
- डिमटेरिअलाईज्ड स्वरुपांत शेअर्स धारण करणाऱ्या सभासदांनी कृपया त्यांचे ई-मेल ॲड्रेसेस संबंधित डिपॉझिटरी पार्टिसिपंटसुकड नोंदवावेत/अद्ययावत करावेत.
- वरील माहिती कंपनीच्या सर्व सभासदांच्या फायद्यासाठी आणि त्यांना कळवण्यासाठी जारी करण्यांत येत आहे.
- सभासदांनी फोलिओ क्रमांक/डीपी आयडी-कलायंट आयडी नमूद करून कंपनीचे रजिस्ट्रार अँड शेअर ट्रान्स्फर एजंट, लिंक इनटाईम इंडिया प्रायव्हेट लिमिटेड शी
- लिंक इनटाईम इंडिया प्रायव्हेट लिमिटेड (युनिट : गरवारे पॉलिईस्टर लिमिटेड) सी-१०१, २४७ पार्क, एल.बी.एस. मार्ग, विक्रोळी (प), मुंबई - ४०००८३. दू. क्र. ०२२-४९१ ८६०००, फॅक्स क्र. ०२२-४९१ ८६०६०. ईमेल : rnt@linkintime.co.in येथे संपर्क साधावा.
  - गरवारे पॉलिईस्टर लिमिटेड साठी सही / –

ठिकाण ः मुंबई	अवनीष श्रीवास्तवा
दिनांक : १९ नोव्हेंबर, २०२०	कंपनी सेक्रेटरी

#### ईएमआय ट्रान्समिशन लिमिटेड (दिवाळखोरितील) णी कार्यालय : सेंटर पॉईंट, १०१, १ ला मजला, डॉ. ए. बी. रोड, परेल, मुंबई – १२

ई-लिलाव

इन्सॉल्व्हन्सी ॲण्ड बॅकरप्टसी कोड, २०१६ अंतर्गत मत्तेची विक्री ई-लिलावाची तारीख आण वेळ : शनिवार, २१ नोव्हेंबर, २०२०

स. ११.०० ते दु. ०१.०० (प्रत्येकी ५ मिनिटांच्या अमर्याद विस्तारासह)

समापन मत्तेचा उर्वरित भाग में. ईएमआय ट्रान्समिशन लिमिटेड (दिवाळखोरितील) ची खालील मत्तेची ''जे आहे जेथे आहे'', ''जे आहे जसे आहे तत्वाने'', ''जे काही आहे तेथे आहे तत्वो'' आणि ''विना अवलंब तत्वाने'' परिसमापकांद्वारे विक्री करण्यात येणार आहे. विक्री वेबपोर्टल (https://ncltauction.aucnet) येथे परविलेल्या ई-लिलाव फ्लॅंटफॉर्म मार्फत निम्नस्वाक्षरीकारां गागात सेर्हल

	त्वान - परिसमापकाद्वार विक्री कर्ए net) येथे पुरविलेल्या ई–लिलाव र	फ्लॅटफॉर्म मार्फत नि											राखीव (ताळेबंदात दाखवल्याप्रमाणे		,,,,,,,,,,,,,,,,,,,,,,,,,,,,,,,,,,,,,,,			,,,,,,,,,,,,,,,,,,,,,,,,,,,,,,,,,,,,,,,	
संच	वर्णन	मटेरियल	अंदाजे वजन (क्रि.ग्रा.	राखीव किंमत	इअर रक्कम								पुनर्मूल्यांकित राखीव वगळून) प्रत्येकी रु. १०/- ची प्रती समभाग प्राप्ती	-	-	- २,५७५.১	·u –	-	- २४१२.७
			मध्ये	(रु. क्रि.ग्र)	(रु.)				<u> </u>				(अवार्षिक) रु.	1.15	1. (C				
च१	ॲल्युमिनियम एक्स्ट्रशन	ॲल्युमिनियम	૨७,३३५	१०९	२,९७,०००				जाहीर सूच			बैंक ऑफ़ बड़ौदा Bank of Baroda	(ए) मूल्यभूतः (बी) सौम्यिकृतः	५.८६ ५.८६		.९६ ११.१ .९६ ११.१			ə.८५) २ ə.८५) २
	एम.एस. बोल्ट आणि नटस् एस. एस. बोल्ट आणि नटस	माईल्ड स्टील कोकोस कीन	३,६३,२४८	<u>२५</u>	9,02,000						रे त्यांचे संचालक श्री. ) श्री. सतिश चंद्रकांत	* interthic 13 interthe	टिपा:						
	एस. एस. बाल्ट आणि नटस् फॉर्जिंग	स्टेनलेस स्टील माईल्ड स्टील	५,४६१ १,१०,०१७	४९ २५	२६,८०० २,७५,०००						) श्रा. सातश चंद्रकात 'माझे अशील' असा	झोनल स्ट्रेस्ड ॲसेट रिकव्हरी शाखा : मेहेर चेंबर,	<ol> <li>वरील माहिती म्हणजे सेबी (लि सादर केलेल्या तिमाही अलेखा</li> </ol>						
	एमएस/ईएन मटेरियल	माईल्ड स्टील	१,७०,६०९	२७	४,६०,६००					•	परिशिष्टातील अधिक	तळ मजला, डॉ. सुंदेरलाल बेहल मार्ग, बॅलार्ड	वित्तीय निष्कर्षांचे संपूर्ण विवरण						
	जीआय सॅण्डर्ड वायर रबर आणि रबराईज्ड कॉम्पोनंट	माईल्ड स्टील रबर आणि	१२,१४७ २८,८८६	२१ १९	२५,५०० ५४,५००						ना उरण, जिल्हा रायगड	इस्टेट, मुंबई–४०० ००१, फोन : ०२२–४३६८३८०७, ४३६४३८०८	उपलब्ध आहे. २. हे विवरण कंपनी अधिनियम, २०		२ अंचर्गन विनिन सं	गीन (बंगिण अस		म २०११ /बंब माम	ग) ग्रान्सना नंग
	<u> </u>	ॲल्युमिनियम								<b>o</b>	ो आणि भोगवट्यातील नेळकत' असा उल्लेख)	फॅक्स : ०२२-४३६८३८०२,	र. हायपरण अपना आयानयम, रर (इंडियन अकाऊंटिंग स्टॅंडर्ड) रुल				जिल्हा स्टडडस्) रह	ल, रण्डन (३७ ९९९	લ) સદ્વાવલા જવ
व८	ॲल्युमिनियम अलॉईन एलएम ६	ॲल्युमिनियम अलॉय	५,०५७	१०४	47,400				•		गळकत असा उल्लख) ो. गोविंदजी गोपाळजी	ई−मेलः armbom@bankofbarod.aco.in	३. कामकाजाच्या दरम्यान आणि नं						
ब ९	प्रायमरी ॲल्युमिनियम इन्गोटस्	ॲल्युमिनियम	१,०१४	१०४	१०,५००	वदोर ३	३) श्री कृष्णा	छनगलाल व	वदोर ४) श्री.	छगनलाल गो	ोपाळजी वदोर ५) श्री.	<b>शुद्धिपत्र</b> मे. मॅग्रम स्टील यांच्या खात्यामधील स. क्र. ४ मध्ये	प्राप्त झाली. कोड गॅझेट ऑफ इं मोजण्यासाठी नियम अजून तयार						
1 १०	<u>चिंक</u>	इन्गोटस् झिंक	११,८४४	१७४	२०,६००						भुती राहुल वद्ोर) व श्री	नमूद मिळकत १) च्या संबंधीत ०६.११.२०२० दिनांकीत फ्रि प्रेस जर्नल (पान २१) आणि नवशक्ती	४. कंपनीने सदर वित्तीय निष्कर्षाच्य	। मंजुरीच्या तारखेपर	ति अंतर्गत आणि बा	हेरील माहितीवर अ	धारीत ३० सप्टेंबर	२०२० रोजी तिच्या अ	ॲसेट बॅलेन्सची व
	ॲल्युमिनियम वायर	अल्युमिनियम	४९६	१०९	4,800				पक्ष असा उल प्यावर पोहचल		सह व्यवहार केला आहे	पान (२१) मध्ये प्रकाशित ई-लिलाव विक्री सूचनचे	आणि ऑपरेशन्स, लिक्विडी प निष्कर्षाच्या मंजुरीच्या तारखेप						
	फॉर्जिंग आणि कास्टिंग	माईल्ड स्टील जॅन्जीयिक्य	३,५५१	85	2,400			-	-		भाणि सर्व किंवा कोणतीही	शुद्धिपत्र ज्याचे मोजमापित अंदाजे ५२.६७ चौ. मीटर्स म्हणजेच ८६६.८३ चौ. फू. च्या ऐवजी मोजमापित	परफॉर्मन्सवरील सदर महामारीमु	ळे उद्भवणाऱ्या परिष	गामांवर लक्ष ठेवून उ	गहे.			
1 3 2	ॲल्युमिनियम बॉण्ड सह ॲल्युमिनियम लग	ॲल्युमिनियम	३५९	88	३,५००						ञ्वा त्यांसदर्भात कोणताही	अंदाजे ५२.६ चौ. मीटर्स म्हेणजेच ५६६.८३ चौ. फू. असे वाचावे. ई-लिलाव विक्री सूचनेच्या सर्व इतर	<ul> <li>५. लेखा परीक्षण समितीने वरील नि केले. ३० सप्टेंबर, २०२० रोजी</li> </ul>						ालक मंडळाने ते 1
	एम.एस. थिबले ब्रेकवे कॅप	माईल्ड स्टील झिंक	३४६	ર્ષ	640						भाडेपट्टा, गहाण, प्रभार, त 'सदर मिळकतीमधील	असे वाचाव. इ–ाललाव विक्री सूचनच्या सब इतर अटी आणि शर्ती चालू आणि तशाच राहतील.	६. आवश्यकतेनुसार आधीच्या काल						
· ·	ब्रकव कप प्लास्टिक कॅप	ाझक प्लास्टिक	९५५ १५३७	९४ १६	८,९०० २,४५०						त सदर मळकतामयाल ोल किंवा प्रक्रिया दाखल	सही/- दिनांक : ११.११.२०२० प्राधिकृत अधिकारी	ठिकाण: मुंबई				जोस	टस् इंजिनिअरिंग वं	<b>र्मपनी लिमिटेड स</b> जय प्रकाश अगरव
	फॉर्जिग (गॅल्व्हनाईज्ड)	माईल्ड स्टील	१,१२,८६८	રષ	२,८२,०००		- 1				ही आदेश पुरस्कार आणि	ठिकाण : मुंबई बँक ऑफ बडोदा	दिनांक: १० नोव्हेंबर, २०२०						অন সন্মন্য তানং সং
186	योकप्लेट (९०% गॅल्व्हनाईज्ड)	माईल्ड स्टील	२,०३,९३२	२५	4,08,000						धील त्यांचे हक्काच्या								
188	फॅब्रिकेशन (गॅल्व्हनाईज्ड)	माईल्ड स्टील	५६,३१५	२३	१,२९,५००						रण्यास इच्छुक असल्यास		212						
२०	ट्रान्समिशन लाईन मटेरियल (गॅल्व्हनाईज्ड) करिता हार्डवेअर	माईल्ड स्टील	२,३७,३०४	રષ	५,९३,०००						आत निम्नस्वाक्षरीकारांना व दावे जमा करावेत कसूर		ILEFS						
१२१	(गल्व्हनाइज्ड) कारता हाडवअर डीआयई कास्टिंग आयटम्स	ॲल्युमिनियम	६,९६४	९४	६५,५००						दावे किंवा आक्षेप हयात								
_	इतर आयटम्स (एकस्टुशन)	ॲल्युमिनियम ॲन्टरियान	२०,६५५	९७	2,00,000	1 1	-				ा त्या प्रसंगी माझे अशील				<u>~</u>	<u> </u>			
	इतर आयटम्स (ॲल्यु. कास्टिंग इतर आयटम्स (सीआय	ॲल्युमिनियम सी.आय.	७,६३९ १४,१२३	९४ २४	७१,८०० ३३,८००	दोन्ही प	क्षाद्वारे परिकल		दीचा व्यवहार प् मेळकतीचा परि		पया त्याची नोंद घ्यावी.	आ	यएल ॲण्ड एफए	स इन्व्हे	स्टमट म	नजसो	लामटंड		
	कास्टिग	कास्टिग					गाव पोंधग्वग			राशष्ट येथे स्थित बीन	शेत जमिनीच्या		य : दी आयएल ॲण्ड एफएस फायनान्शि						
	यल हे सर्व्हे क्र. १५७/१, १५७/ हा नाशिक, महाराष्ट्र येथे आहे.	(२/१, १५७/२/३	< गाव ब्राम्हणवड	ड, ाशद नायग	॥व राड, तालुका					माग खालीलप्रम		सीआयएन : एल६५९९९एमएच१९८६पीएलर्स		~					willsindia.com
	हे अंदाजे असल्यामुळे यशस्वी ब							सर्व्हे		हिस्सा	आकार	३० सप	टेंबर, २०२० रोजी र				धं वर्षास	ठि	
गण्यात य १ राहील	ोईल. बोलीदारांनी संपूर्ण संचासाठी 1.	। बाला करायचा अ	।ह. सब सचाका	रता बाला वा	ढावण्याचा रक्कम	90.		ज्रत.		क्र.			एकत्रित वि	ात्तीय निष	कर्षांचा ब	उतारा			<u> </u>
	घ्यावी की, यशस्वी बोलीदाराने पां ३० दिवसांत डिलिव्हरी घ्यायची ३		र्ग बोली रकमेच्य	ग प्रदान केल्य	गवर लिलावाच्या	२.		२१/१ ए .१/१ बी		)-३३-०० )-३४-५०	६६०.०० ६९०.००					2			(रु. लाखांत)
	३० ।दवसात ।डालव्हरा ध्यायचा ३ नीदारांना लिक्विडेशन टॅब अंतर्गत '		साईट http://he	adwayip.co	om वर आणि ई-	₹. ₹.		.९/९ सी .१/१ सी		-33-00	دري.٥٥ <i>ξ</i> ξο.٥٥	तपशित	न	संपलेली तिमाही	संपलेली तिमाही	संपलेली तिमाही	संपलेले अर्ध वर्ष	संपलेले अर्ध वर्ष	संपलेले अर्ध वर्ष
	साईट https://ncltauction.auctio 1 संदर्भ घेण्याची विनंती करण्यात रे					8.				0-03-60	१.४४			30.09.2020	30.05.2020	30.09.2099	30.09.2020	30.09.2089	38.03.2020
विजाय हे.	। सदम वण्याचा विगता करण्यात व	યત ઝારુ. આ પા બાગ	ण्याचा आतम	ताराख इड	नाव्हवार, १०१०			,		-१०४-२०				(अलेखापरिक्षित)	(अलेखापरिक्षित)	(अलेखापरिक्षित)	(अलेखापरिक्षित)	(अलेखापरिक्षित)	(लेखापरिक्षित)
	नी कोणत्याही वेळी लिलावाच्या हक्क आहे त्या कोणतेही कारण न				वा वाढविणे किंवा		तालब	का उरण, जिल्ह		स्थित बीनशेत ज	 मिनीच्या	प्रवर्तनातून एकूण उत्पन्न (निव्वळ)		१,६०४.२६	१,२६२.९५	१,१८२.६१	२,८६७.२१	२,३४७.९४	४,८६६.६४
र्कः पत्र	क्यवहारासाठी पत्ता : हेडवे रिझ	गॅल्युशन ॲण्ड इन	सॉल्व्हन्सी सवि	र्हेसेस प्रा. वि						भाग खालीलप्रम		कालावधीसाठी निव्वळ नफा (कर आणि अपवा	दात्मक बाबींपूर्वी)	२९५.१७	२७२.८६	(१४१.९५)	५६८.०३	(६१४.१५)	(६५५.८८)
	ना सेंटर, नरिमन पॉईंट, मुंबई lesai@gmail.com, फोन क्र. :			: cirpem	it@gmail.com,			सर्व्हे		हिस्सा	आकार	कालावधीसाठी करपूर्व निव्वळ नफा/(तोटा) (३	अपवादात्मक बाबींनंतर) टीप ३ बघा	254.80	202.56	(१४१.९५)	५६८.०३	(६१४.१५)	(६५५.८८)
			• •		सही/-	<b>प्रत.</b> १.	+ .	<b>क्र.</b> ३६/१ ए		<b>क्र.</b> -१२-००	<u> </u>	कालावधीसाठी करोत्तर निव्वळ नफा/(तोटा) (	अपवादात्मक बाबीनंतर)	30.005	285.86	(८६.१०)	४१२.२५	(४९२.३९)	(६३९.३४)
कः १ गणः म्	२ नोव्हेंबर, २०२० बर्ड आयबीबीअ	गय / आयपीए - ००'	१ / आरमी=मी~ -		गई – परिसमापक ७–१८/१०३६२			ऽद/ २ ए ;६/३ बी			<u>۲۵۵.۵۵</u> ۲۹۷.۰۰	कालावधीसाठी एकूण सर्वसमावेशक उत्पन्न / (	(तोटा)	१९.१२	२२८.२५	(१,३१९.५७)	२४७.३८	(१,८१६.०३)	(१,३२७.५९)
નુ	্র আপলালাস		.,	101100		┙║──				-24-80		समभाग भांडवल		६,२८०.८५	६,२८०.८५	६,२८०.८५	६,२८०.८५	६,२८०.८५	६,२८०.८५
										सौ. आर. 1	एन. खातीब (वकील)	प्रति समभाग प्राप्ती (दर्शनी मूल्य रु. २/- प्रत्ये	की) मूलभूत आणि सौम्यिकृत	ço.o	0.09	(0.86)	9.0	-0.44	(٥.४४)
											/जी-०७, बिलाल बाग,	इतर इक्विटी		-	-	-			१५,९५९.०८
											जुना मुंबई पुणे रोड, हौसा, मुंब्रा, जिल्हा ठाणे.	टिपा :							1
									मोब		हासा, मुब्रा, ाजल्हा ठाण. ८३५२/९३२२५२०५३८	(१) तुलनात्मक कालावधीसह ३० सप्टेंब	र, २०२० रोजी संपलेल्या तिमाही आ						
						_ L							पन्या एकत्रितपणे ''ग्रुप'' आहेत) आपि या रेग्युलेशन ३३ च्या बाबतीत ११ नोव्हे						
					<u> </u>			<u> </u>				रोजी झालेल्या बैठकीत कंपनीच्या सं	चालक मंडळाने ते मंजुर केले. ३० सप्टें						
			3			प्रोजेक्टर एमएच१९९४पीएर		रड				मर्यादित पुनर्विलोकन करण्या अधीन							
		P		<b>य</b> ः राजाबहा	दूर मॅन्शन, २रा म	जला, २८, बॉम्बे	समाचार मार्ग, मुं					उपकंपन्या (कंपनी धरून) विरुद्ध सि	ारत सरकारने त्यांच्या दिनांक १ ऑक्टो रीयस फ्रॉड इन्व्हेस्टिगेशन ऑफिस (एस	एफआयओ) कडून	तपास सुरू केला	आहे. त्यांच्या तप	ासाचा एक भाग म्ह	णून एसएफआयओ	ो आणि एन्फोर्समेंट
						॰, फॅक्स क्र. : ॰ p.com, वेब: ww						डायरेक्टोरेट (ईडी)ला ग्रुपकडून सातत	ऱ्याने माहिती हवी असते ज्याचे ग्रुपने पा	लन केले आहे. तप	गस कार्य चालू आ	हे व ग्रुप तपास यंः	गणांशी पूर्ण सहकाय	करत आहे. ३ डिग	सेंबर, २०१८ रोर्ज
	30.09.2020	रोजी संपलेल्य							क्षित वित्तीय	निष्कर्षांचे वि	वरण		धिकरण (एनसीएलटी) च्या निर्देशांवरून केले आहे. (ज्यामध्ये कंपनी समाविष्ट						
							• • • • •		·	۶)	रु. लाखात)	एनसीएलटीने १ जानेवारी, २०१९ रो	जी आयएल अँड एफएस ''आयएफअ	ायएन'' आणि आ	यएल अँड एफएस	ट्रान्स्पोर्टेशन नेटव	र्म्स लिमिटेड (''अ	ायटीएनएल'' उपकं	फंपनी) च्या मागील
	अ.  क्र. तग	पशील		संपत	अति नेली	लेप्त संपलेले	संपलेले	संपल	एकन्रि नेली	वेत संपलेले	संपलेले		वर्ष २०१७–१८ पर्यंतच्या लेखा पुस्तक वरील घडामोडीचे जे काही परिणाम हो						
				तिम	गही	अर्ध वर्ष	वर्ष	तिम	गही	अर्ध वर्ष	वर्ष		्वराल घडामाडाच ज काहा पारणाम हा नमुहाकडून सांभाळला/सल्ला दिला जा						
					३०.०९.२०१९ अलेखापरिक्षित				३०.०९.२०१९ अलेखापरिक्षित उ	३०.०९.२०२० ३ अलेखापरिक्षित ले	३१.०३.२०२० लेखापरिक्षित	आहे. व्यवस्थापनाची अपेक्षा आहे की	ो, ३० सप्टेंबर, २०२० रोजीस समुहाने ध	ग्रारण केलेल्या तरल	मालमत्तांसह समुह	ाच्या भविष्यातील	प्राप्ती समुहाची सांध	गळला/सठ्ठा दिला	। जाणाऱ्या सध्याच
	१. प्रवर्तनातून एकूण उत्पन्न			0,0X	80.82	٥.0३	११३.६७	0.08	80.82	0,03	११३.६७	आणि पुढील १२ महिन्यात उद्भवणा जे आवश्यक मंजुऱ्यांच्या अधीन असे	ी भविष्यातील दायित्वे निभावण्यास पुरेश ल.	॥ ठरल. व्यवस्थाप	नाला विश्वास आह	का, एका नव्या 1	नधा अभारणीसाठी व	nपनाकड पुरसा निध	भ वाटपासाठी आ
	<ul> <li>२. कालावधीसाठी निव्वळ नप अपवादात्मक बार्बीपूर्वी)</li> </ul>	का/(तोटा) (कर आ		(५१५.२२)	(४५५.६९)	(८९४.०३)	(१,७८६.५७)	(५१८.१०)	(४५५.४५)	(८९६.७५) (	(5 (5 (5 (5 )))	दरम्यान, आयएल अँड एफएस संचार	लक मंडळ आयएल अँड एफएस ग्रुपच्य						
	३. कालावधीसाठी करपूर्व निव			(759.99)	(०४४.५४)	(018.07)	(९,७८९.५७)	(450.50)	(844.84)	(८३५.७५) (	(१,७८९.२३)		फ़एसच्या मालकीच्या मत्ता/व्यवसाय/ टेंग रांगरी मधील विज्ञा मंगर्ण विष्णुप्राट						
	(अपवादात्मक बाबींनंतर) ४. कालावधीसाठी करोत्तर निव			(५१५.२२)	(૪५५.૬९)	(८९४.०३)	(१,७८૬.५७)	(५१८.१०)	(૪५५.૪५)	(८९६.७५) (	(१,७८९.२३)		डेंग कंपनी मधील तिच्या संपूर्ण हिश्श्यात्त । निधी उभारण्याच्या ग्रपच्या योजनेला स						
	(अपवादात्मक बाबींनंतर)	,		(५१५.१८)	(४५७.००)	(८९५.८०)	(१,७८७.३२)	(५१८.०७)	(४५६.७६)	(८९८.५३) (	(१,७८९.९८)	निष्कर्षे बनवण्यासाठी वापरलेली कार	र्गरत संस्था म्हणूनची गृहितके योग्यच आ	हेत.					
	<ul> <li>कालावधीसाठी एकूण सर्वस (कालावधीसाठी नफा/(तो</li> </ul>												अँड अदर डिस्क्लोजर रिक्वायरमेंटस) रे 1 एक उतारा आहे. अलेखापरिक्षित						
	सर्वसमावेशक उत्पन्न (करो			(५१५.०८)	(४५६.७९)	(८८६.११)	(१,७८७.१०)	(५१७.९७)	(४५६.५५)		(१,७८९.७६)	http://www.bseindia.com/ वर उ	ग्लब्ध आहे. तेच कंपनीची वेबसाईट htt					mp.// www.riself	naia.com/ offi
	६. समभाग भांडवल ७. लेखापरिक्षित ताळेबंदानुसार	र पुनर्मल्यांकित राखी	व वगळन	४९९.०९	४९९.०९	४९९.०९	४९९.०९	४९९.०९	४९९.०९	४९९.०९	४९९.०९	(५) अलिप्त वित्तीय निष्कर्षांवरील अतिरि	क्त माहिती खालीलप्रमाणे :			-			
	राखीव		ø.	-	-	-	(५,१५५.०९)	-	-	- (	(५,१७९.३१)								(रु. लाखात
	<ul> <li>८. प्रति समभाग प्राप्ती (ईपीएस -मूलभूत आणि सौम्यिकृत</li> </ul>											तपशि	ल	संपलेली	संपलेली	संपलेली	संपलेले	संपलेले	संपलेले
	(दर्शनी मूल्य : रु. १०/- प्	प्रति समभाग)		(१०.३२)	(९.१५)				(९.१५)	(१८.००)	(३५.८६)			तिमाही	तिमाही	तिमाही	अर्ध वर्ष	अर्ध वर्ष	वर्ष
	*३१.०३.२०२० रोजी सं	ांपलेल्या वर्षा व्या	तेरिक्त सर्व का	लावधी करि	ता मुलभूत आपि	णे सौम्यिकृत ईर्प	ीएस हा अवार्षि	कृत आहे.						३०.०९.२०२० (अलेखापरीक्षित)	३०.०६.२०२० (अलेखापरीक्षित)	३०.०९.२०१९ (अलेखापरीक्षित)	३०.०९.२०२० (अलेखापरीक्षित)	३०.०९.२०१९ (अलेखापरीक्षित)	३१.०३.२०२० (लेखापरीक्षित)
	टिपाः १ वरील माहिती म्हणजे	सेबी (लिस्टींग अ	ऑब्लिगेशन्स अ	भँड अदर डि	स्क्लोजर रिक्वार	यरमेंटस) रेग्यलेश्	शन्स, २०१५ च	या रेग्यलेशन ३३	) अंतर्गत स्टॉक ए	एक्सचेंजेसकडे सा	ादर केलेल्या	एकूण उत्पन्न		२०३.१३	· ,	, · · · · · · · · · · · · · · · · · · ·	· · · · ·	· · · ·	
	३०.०९.२०२० रोजी	ो संपलेल्या तिमा	हीसाठीच्या विच	त्तीय निष्कष	ाँच्या तपशिलवा	ार विवरणाचा एव	क उतारा आहे.					कर पूर्व नफा		(१३९.५)	(३४.१८)	३५६.१	(१७३.७)	७२७.८६	इ. १,१४०.७३
	www.bseindia.cor	m वर आणि कंप	नाचा वंबसाईट	www.iitlp	rojects.com অ	र उपलब्ध आहे.	•		आयआयरीणन	न प्रोजेक्टस् लि	मिटेडसाठी	करोत्तर नफा		(१३३.१२)		33C.81	) (१५९.३९)	६६३.०६	1
	1										सही / –	<u></u>							 ठाच्या आदेशावरू
																		선미에야 미르~~	
	विक्रणाः गंग्व									डॉ. व	बी. सामल अध्यक्ष							संचालक मडळ	ाच्या आदशावरू सही/
	ठिकाण : मुंबई. दिनांक : ११ नोव्हेंबर, २०	o 2 o								डॉ. <sup>1</sup> डीआयएन : ०	अध्यक्ष	मुंबई, ११ नोव्हेंबर, २०२०							



३० सप्टेंबर, २०२० रोजी संपलेल्या तिमाही आणि सहा महिन्याकरिता अलेखापरिक्षित वित्तीय निष्कर्षाचा उतारा

				रु. लाखात
अ. क्र.	तपशील	संपलेली तिमाही	संपलेले सहा महिने	संपलेली तिमाही
		३०.०९.२०२० अलेखापरिक्षित	३०.०९.२०२० लेखापरिक्षित	३०.०९.२०१९ अलेखापरिक्षित
१	प्रवर्तनातुन एकूण उत्पन्न	ह५१	१,११०	१,२९८
२	कालावधीसाठी निव्वळ नफा/(तोटा) (कर आणि अपवादात्मक बाबीपूर्वी)	(७७९)	(१,६१४)	(७३८)
ş	कालावधीसाठी निव्वळ नफा/(तोटा) (कर आणि अपवादात्मक बाबीनंतर)	(७६७)	(१,५७४)	(७३४)
X	कालावधीसाठी एकूण सर्वसमावेशक उत्पन्न	(७६९)	(१,५७८)	(४०४)
પ	समभाग भांडवल (दर्शनी मूल्य रु. १०/- प्रत्येकी)	१,२५८	१,२५८	१,२५८
Ę	प्रति समभाग प्राप्ती (अनन्य साधारण बाबीपूर्वी आणि नंतर) (प्रत्येकी रु. १०/- दर्शनी मूल्याचे) मूलभूत आणि सौम्यिकृत (रकम रु.)	(६.१२)	(१२.५५)	(६.३९)
टिपा	:			

- सेबी (लिस्टिंग ॲण्ड अदर डिस्क्लोजर रिक्वायरमेंटस्) रेग्युलेशन्स २०१५ च्या रेग्युलेशन्स् ३३ अंतर्गत स्टॉक एक्स्चेंजसकडे दाखल 8 केलेल्या वित्तीय निष्कर्षाच्या तपशिलवार विवरणाचा वर्गेल एक उतारा आहे. तिमाही/सहा महिन्यांचा वित्तीय निष्कर्षाचे संपूर्ण विवरण स्टॉक एक्स्चेंजच्या वेबसाईटस् (www.bseindia.com/www.nseindia.com) आणि कंपनीची वेबसाईट www.mukandengineers.com वर उपलब्ध आहे.
- २. वरील वित्तीय निष्कर्षे ११ नोव्हेंबर, २०२० रोजी झालेल्या त्यांच्या संबंधित सभेत लेखापरिक्षण समितीद्वारे पुनर्विलोकित करण्यात आले आणि संचालक मंडळाद्वारे मंजूर करण्यात आले. वरील निष्कर्ष सांविधिक लेखापरिक्षकांद्वारे मर्यादित पुनर्विलोकनाच्या अधीन सुध्दा होते.
- एनसीएलटी, मुंबई खंडपीठाची मंजुरी मिळण्याकरिता कंपनीने कंपनी योजना याचिका (मुकंद लि. शी विलिनीकरण) दाखल केली ₹. होती ती, एनसीएलटी विशेष खंडपीठ, मुंबई ने २३ एप्रिल, २०२० रोजी दाखल करून घेतली, याचिकेवरील अंतिम सुनावणी आणि एनसीएलटीकडून योजनेची मंजुरी अपेक्षित आहे. हे सर्व ध्यानांत घेऊन एक चालू कंपनी तत्त्वावर वित्तीय विवरणे बनवली आहेत.
- ४. सरकारने ठाळेबंदी शिथिल केल्यामुळे कंपनीला पर्याप्त काळजी घेऊन एसओपी मार्गदर्शक तत्वांनुसार अंशतः तिच्या प्रकल्पाच्या ठिकाणचे कामकाज सांभाळणे व पुन्हा सुरु करणे शक्य झाले. व्यवसायाचे स्वरुप आणि ग्राहक व पुरवठादारांशी असलेले संबंध पाहता व्यवस्थापनाला अपेक्षा आहे की, दीर्घ मुदतीत कोव्हीड-१९ मुळे तिच्या व्यवसाय वित्तीय स्थितीवर फारसा परिणाम होणार नाही व कंपनीला तिच्या वित्तीय आणि बिगर वित्तीय मत्तांचे धारण मूल्य वसूल करणे शक्य होईल. कंपनीने ह्या वित्तीय निष्कर्षांच्या मंजुरीच्या तारखेपर्यंत उपलब्ध अंतर्गत व बाह्य माहितीच्या आधारे वित्तीय विवरणे बनवण्यांत कोव्हीड-१९ च्या परिणामांचा आढावा घेतला.
- ५. आवश्यकतेनुसार मागील वर्ष/कालावधीसाठी आकडेवारी पुनर्गठित केली आहे.

ठिकाणः

दिनांकः

संचालक मंडळाच्या वतीने आणि साठी सही/-

आर. संकरन

डीआयएन–००३८११३९

संचालक

		(i c
मुंबई		
११ नोव्हेंबर, २०२०		
	मुकंद इंजिनिअर्स लिमि	टेड
	सीआयएनः एल४५२००एमएच१९८७पीएलसी०४२	305

४२३७८ नोंदणी कार्यालयः बजाज भवन, जमनालाल बजाज मार्ग, २२६ नरिमन पॉईंट, मुंबई-४०० ०२१. वेबसाईटः www.mukandengineers.com ईमेल आयडीः mel@mukand.com

তিসেখনের্চে সংয্যেঠে GARWARE SYNTHETICS LIMITED CIN: L99999MH1969PLC014371 Registered Address: Manish Textile Industrial Premises, Opp. Golden Chemical, PenkarPada, Mira Road-401104							
EXTRACT OF THE STANDALONE UNAUDITED FINANCIAL RESULTS FOR THE QUARTER AND HALF YEAR ENDED SEPTEMBER, 2020 (Rs. in Lakins)							
Sr.	Particulars	3 months ended on 30.09.2020	6 months ended on 30.09.2020	3months ended on 30.09.2019			
No.	Particulars	(Unaudited)	(Unaudited)	(Unaudited)			
1	Total Income from operations	227.55	292.80	224.13			
2	Profit/(loss) before tax, exceptional items and						
	extraordinary items	21.48	16.86	(3.62)			
3	Profit/(loss) before tax but after extra ordinary activities						
	and exceptional items)	21.48	16.86	(3.62)			
4	Net Profit/(loss) from ordinary activities after tax (9-10)	21.48	16.86	(3.62)			
5	Net Profit/(loss) for the period (11+/-12)	21.48	16.86	(3.62)			
6	Total Comprehesive Income for the period						
	(comprising of Profit and Loss)	21.48	16.86	(3.62)			
7	Paid- up Equity Share Capital						
	(Face value shall be indicated)	580.89	580.89	580.89			
8	i). Earnings per share (before extra-ordinary items)			(0.00)			
	a. Basic	0.37	0.29	(0.06)			
	b. Diluted	0.37	0.00	(0.06)			
9	ii). Earnings per share (after extra-ordinary items) a. Basic	0.07	0.00	(0.00)			
		0.37	0.29	(0.06)			
	b. Diluted	0.37	0.29	(0.06)			
Note	s'						
a) The above is an extract of the detailed format of Quarterly and Half - yearly Financial Results filed with the Stock							
,	Exchanges under Regulation 33 of the SEBI (Listing and Other Disclosure Requirements) Regulations, 2015.						
b)	The full format of the Quarterly Un-audited Financial Resul	ts is available on	the websites of th	e Stock Exchange			
	(www.bseindia.com).						
C)	Exceptional or Extraordinary items adjusted in the Statement of Profit and Loss in accordance with Ind-AS Rules / AS						
	Rules, whichever is applicable.						

For Garware Synthetics Limited Sd/-

Santosh	Borkar	
n	irector	

DIN: 03134348

Josts				कंपनी लि				
Bio 187				<b>।</b> १९०७पीएलस				
नादण द. क्र. ९१-२२-६२३७८२००● फॅ				र फिरोजशाह मेह				ioete in
						ં રૂ−મલ . ]t	Jacanoe	0313.111
				निष्कर्षांच				(रु. लाखात)
	अलिप्त एकत्रित				, ,			
	संपलेली	संपलेली	संपलेली	संपलेले	संपलेली	संपलेली	संपलेली	संपलेले
तपशील	तिमाही	तिमाही	तिमाही	वर्ष	तिमाही	तिमाही	तिमाही	वर्ष
	30.09.2020	३१.०६.२०२०	30.09.2089	38.03.2050	30.09.2020	३०.०६.२०२०	30.09.2089	३१.०३.२०२०
	अलेखापरिक्षित	लेखापरिक्षित	अलेखापरिक्षित	लेखापरिक्षित	अलेखापरिक्षित	लेखापरिक्षित	अलेखापरिक्षित	लेखापरिक्षित
वर्तनातून एकूण उत्पन्न	२,०१०.५४	१,२१८.४२	२५०९.०२	१०,३५५.९२	२,२५१.३६	१,३९७.०१	२,८०३.५०	११,५१४.१८
त्र, अपवादात्मक आणि/किंवा								
अनन्यसाधारण बाबींपूर्वी सर्वसाधारण								
कामकाजातून निव्वळ नफा/(तोटा)	८३.४२	११०.०५	१०.३१	५४१.४६	८८.५३	८१.६५	(8,58)	૪૬૦.૭५
गपवादातत्मक बाबी	-	-	-	७७.६८६	-	-	-	૨૮३.७७
क्रोत्तर निव्वळ नफा/(तोटा)	५४.६८	७३.३०	८.९९	१०४.०४	49.66	४४.९०	(७.९६)	२३.३३
जलावधीसाठी एकूण सर्वसमावेशक उत्पन्न	५७.१४	૭૮.५३	८.७२	९१.९५	६२.२४	५०.१३	(٤.२३)	१०.२२
मभाग भांडवल	९३.२९	९३.२९	९३.२९	९३.२९	९३.२९	९३.२९	९३.२९	९३.२९
ाखीव (ताळेबंदात दाखवल्याप्रमाणे								
नर्मूल्यांकित राखीव वगळून)	-	-	-	ર,५७५.४५	-	-	-	२४१२.७१
त्येकी रु. १०/ – ची प्रती समभाग प्राप्ती								
अवार्षिक) रु. म्र) सन्तर्भन	1.15	1.15	- 05	00.07	5 V9		(- 11)	
ए) मूल्यभूत : बी) सौम्यिकृत :	५.८६ ५.८६	७.८६ ७.८६	०.९६ ०.९६	<b>શ્</b> શ.૧५ ૧૧.૧५	६.४१ ६.४१	४.८१ ४.८१	(०.८५) (०.८५)	ર.બ ૨.બ
, .	7.04	0.04	0.34	11.11	4.03	0.03	(0.05)	1.7
टिपा: १. वरील माहिती म्हणजे सेबी (लिस्टिंग ऑब्लिगेशन्स ॲन्ड डिस्क्लोजर रिक्वायरमेंट्स) रेग्युलेशन्स, २०१५ च्या रेग्युलेशन ३३ अंतर्गत स्टॉक एक्स्चेंजकडे सादर केलेल्या तिमाही अलेखापरिक्षित वित्तीय निष्कर्षांच्या तपशीलवार विवरणाचा एक उतारा आहे. ३० सप्टेंबर, २०२० रोजी संपलेल्या तिमाहीसाठी वित्तीय निष्कर्षांचे संपूर्ण विवरण स्टॉक एक्स्चेंज (Www.bseindia.com) वेबसाईट आणि कंपनीची वेबसाईट ((www.josts.com) वर उपलब्ध आहे.								
<ol> <li>हे विवरण कंपनी अधिनियम, २०१३ च्या कलम १३३ अंतर्गत विहित कंपनीज (इंडियन अकाऊंटिंग स्टॅंडर्डस्) रुल्स, २०१५ (इंड एएस) सहवाचता कंपनीज (इंडियन अकाऊंटिंग स्टॅंडर्ड) रुल्स, २०१५ चा नियम ३ ला अनुसरून बनवले आहे.</li> </ol>								
३.  कामकाजाच्या दरम्यान आणि नंतर कर्मचारी लाभाशी संबंधित सोशल सिक्युरिटी, २०२० वरील कोड ("कोड") २८ सप्टेंबर २०२० रोजी प्रेसिडेन्सी सहमती प्राप्त झाली. कोड गॅझेट ऑफ इंडिया मध्ये प्रकाशित झाले, तथापी ज्या तारखेपासून कोड लागू होईल ते सूचित केलेले नाही आणि फायनान्शियल इम्पॅक्ट मोजण्यासाठी नियम अजून तयार व्हायचे आहेत. या पार्श्वभूमीवर कंपनी ते जेव्हा येतील तेव्हा कोडचे फायनान्शियल इम्पॅक्ट पाहिल आणि नोंद करेल.								
४. कंपनीने सदर वित्तीय निकर्षाच्या मंजुरीच्या तारखेपर्यंत अंतर्गत आणि बाहेरील माहितीवर आधारीत ३० सप्टेंबर २०२० रोजी तिच्या ॲसेट बॅलेन्सची वसुली आणि ऑपरेशन्स, लिक्विडी पोझीशनवरील कोविड-१९ महामारीमुळे होणारे परिणाम विचारात घेतले आहेत. कोविड-१९ चे परिणाम सदर वित्तीय निष्कर्षाच्या मंजुरीच्या तारखेपर्यंत केलेल्या अंदाजापेक्षा वेगळे असू शकतात आणि व्यवस्थापनाने कंपनीच्या फायनान्शियल आणि ऑपरेशनल परफॉर्मन्सवरील सदर महामारीमुळे उद्भवणाऱ्या परिणामांवर लक्ष ठेवून आहे.								
५. लेखा परीक्षण समितीने वरील निष	ञ्कर्ष पुनर्विलोर् <del>व</del>	जेत करून शिप	जरस केली आ					ांडळाने ते मंजुर
केले. ३० सप्टेंबर, २०२० रोजी र				पुनविलोकन अ	हवालात कोण	त्याही अहेता न	ाहात.	

र्गे चालू आणि तशाचे राहतील.	<ol> <li>आवश्यकतेनुसार आधीच्या कालावधीसाठी आकडेवारी पुनर्गठीत केली आहे.</li> </ol>	
् सही/-		जोस्टस् इंजिनिअरिंग कंपनी लिमिटेड साठी
११.२०२० प्राधिकृत अधिकारी		जय प्रकाश अगरवाल
ईं बँक ऑफ बडोदा	दिनांक: १० नोव्हेंबर, २०२०	अध्यक्ष

Place: Thane Date: 11.11.2020